



USER MANUAL

APLIKASI I-GRACIAS AKADEMIK

Untuk Mahasiswa



Panduan Penggunaan Aplikasi Akademik (i-Gracias)

Versi 1.0 (20 Mei 2014)

<https://igracias.telkomuniversity.ac.id>

Kampus Universitas Telkom Jl.Telekomunikasi,Dayeuhkolot,Bandung,Indonesia 40257

Telp. 62-22-756, Fax.62-22 756 5200

Copyright © 2014 – Direktorat SI

DAFTAR ISI

Deskripsi i-gracias akademik	3
Aplikasi Penerimaan Mahasiswa Baru.....	6
Aplikasi Kurikulum	15
Aplikasi Pembayaran	17
Aplikasi Registrasi	20
Aplikasi Perwalian	32
Aplikasi Presensi	39
Aplikasi ELearning.....	41
Aplikasi Geladi	43
Aplikasi Penelitian	45
Aplikasi TA/PA	47
Aplikasi Ekuivalensi.....	54
Aplikasi Nilai	56
Aplikasi Wisuda	68
Aplikasi Manajemen Survey	74

DESKRIPSI I-GRACIAS AKADEMIK

i-Gracias (*Integrated Academic Information System*) merupakan aplikasi yang menyediakan layanan bagi seluruh civitas akademik Telkom University terkait kebutuhan akademik dan non akademik. i-Gracias menggunakan sistem *single-sign-on* dimana hanya dengan menggunakan satu akun, user dapat menggunakan berbagai macam aplikasi.

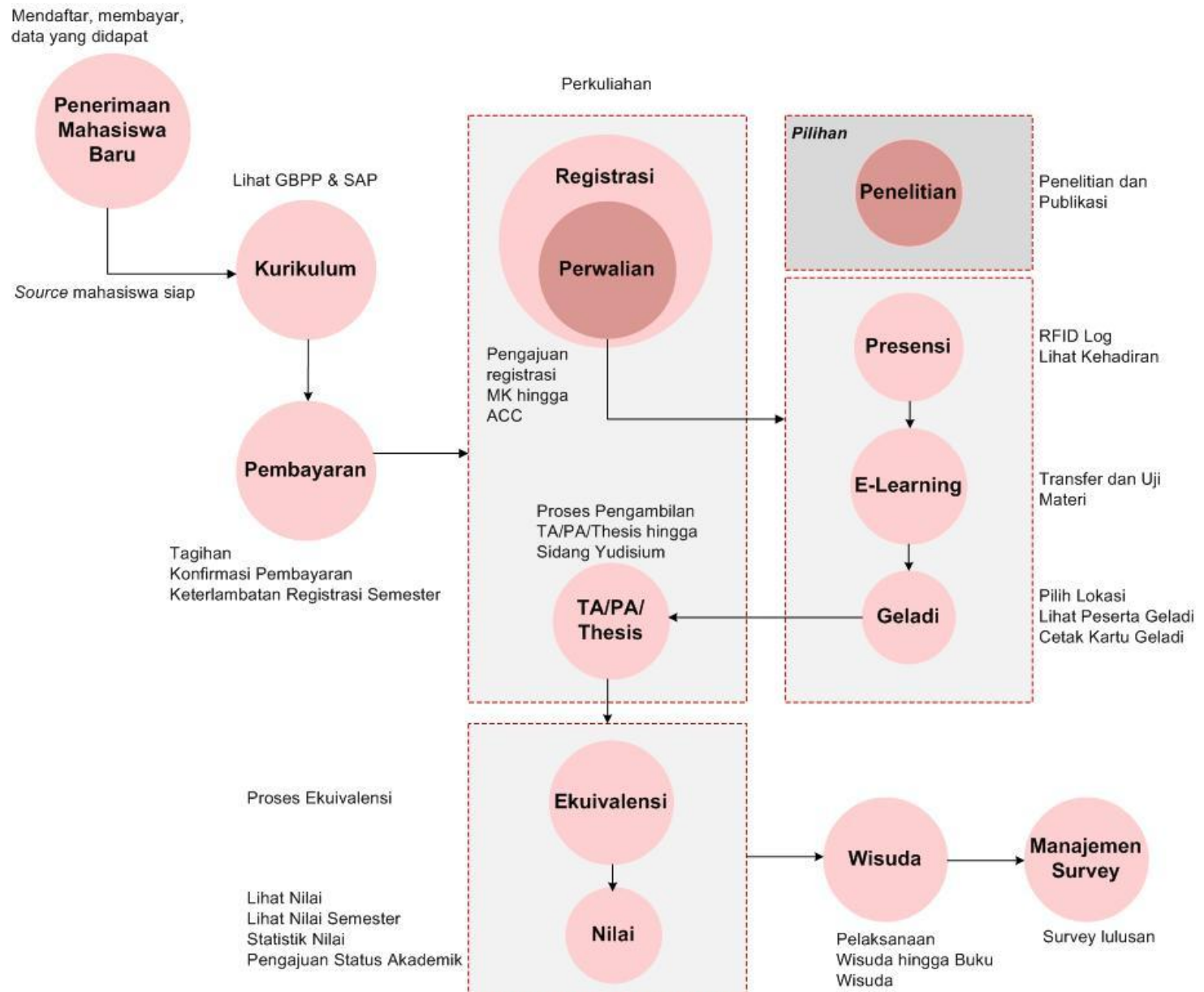


Gambar 1- 1 Tampilan Aplikasi i-Gracias

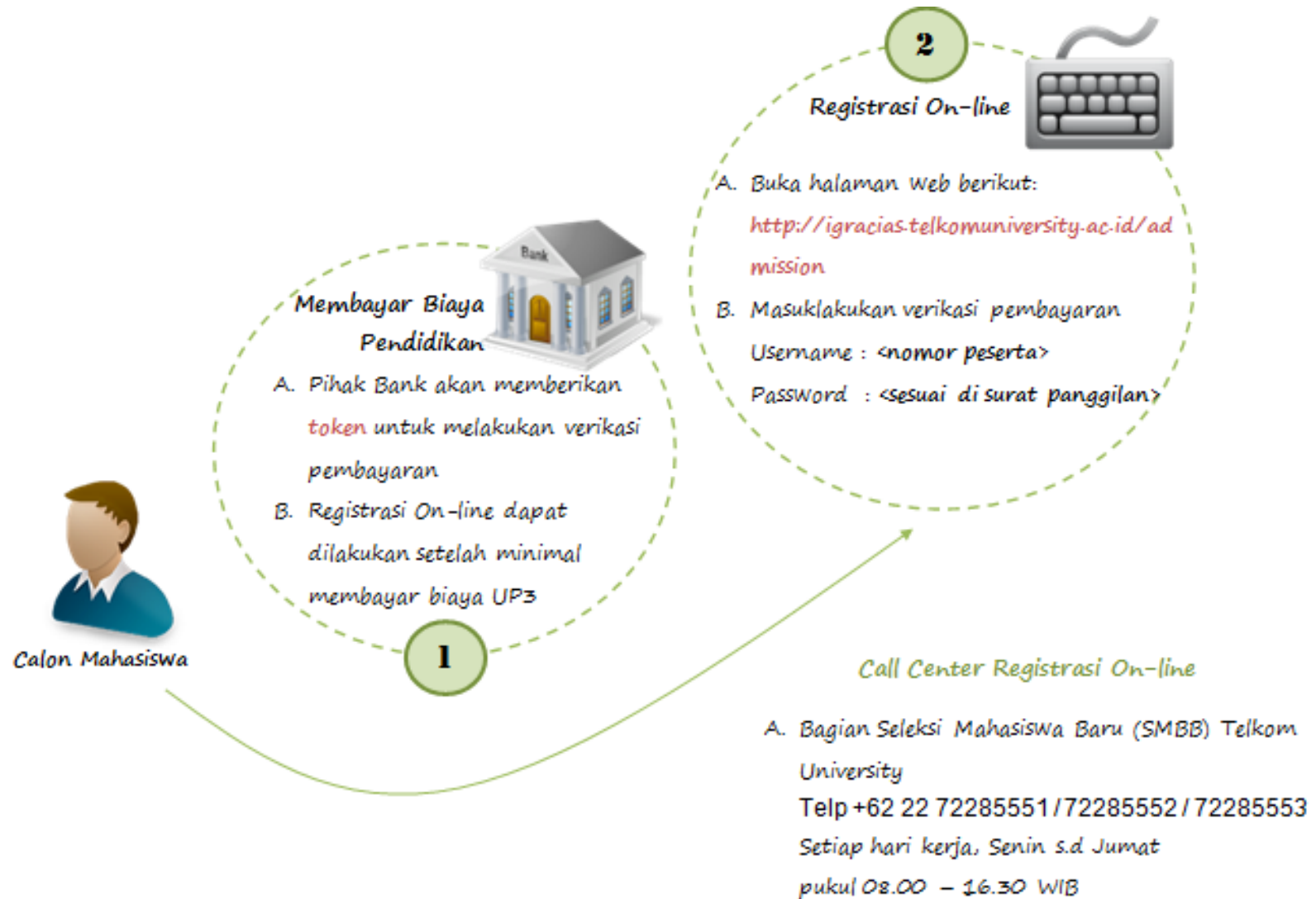
i-Gracias Akademik hanya memberi layanan kepada penggunanya dalam ruang lingkup akademik saja. User Manual ini berisi tutorial penggunaan aplikasi i-Gracias Akademik untuk Mahasiswa. Aplikasi Akademik tersebut diantaranya:

1. **Aplikasi Penerimaan Mahasiswa Baru** → Aplikasi yang dapat diakses online oleh user yang terlibat dalam penyelenggaraan maupun peserta registrasi mahasiswa baru.
2. **Aplikasi Kurikulum** → Aplikasi pengelolaan basis data master kurikulum yang akan mendokumentasikan kurikulum (matakuliah) untuk pengajaran.
3. **Aplikasi Pembayaran** → Aplikasi untuk mengelola pembayaran studi mahasiswa selama tahun ajaran berlangsung.
4. **Aplikasi Registrasi** → Aplikasi yang dibangun untuk memenuhi kebutuhan informasi proses registrasi seperti penawaran matakuliah, penjadwalan, penyusunan rencana studi (pengambilan matakuliah serta pengisian kuisisioner), perwalian, generate tagihan maupun pembayaran biaya studi.
5. **Aplikasi Perwalian** → Aplikasi yang memfasilitasi bimbingan atau perwalian antara Dosen Wali dan Mahasiswa. Melalui aplikasi ini maka semua data record perwalian akan ditampung, Dosen Wali juga dapat melihat grafik indeks prestasi mahasiswa perwaliannya.
6. **Aplikasi Presensi** → Aplikasi yang digunakan untuk proses presensi perkuliahan. Aplikasi ini berbasis RFID.
7. **Aplikasi E-Learning** → Aplikasi eLearning berbasis LMS (Learning Management System) yang terintegrasi pada iGracias menggunakan sistem Single Sign-On (SSO) dengan pemanfaatan API (Application Programming Interface).
8. **Aplikasi Geladi** → Aplikasi yang digunakan untuk memudahkan proses registrasi geladi.
9. **Aplikasi Penelitian** → Aplikasi untuk memfasilitasi pengelolaan penelitian mahasiswa. Aplikasi ini bersifat *optional*.
10. **Aplikasi TA/PA/Thesis** → Aplikasi yang menangani setiap proses pengambilan TA/PA/Thesis hingga melakukan sidang dan disidang akademik.
11. **Aplikasi Ekuivalensi** → Aplikasi yang mengelola ekuivalensi matakuliah mahasiswa sesuai dengan aturan dan kurikulum yang berlaku dan ekuivalensi kurikulum baru.
12. **Aplikasi Nilai** → Aplikasi untuk mengelola nilai yang bertujuan untuk mensandarkan komponen penilaian hingga pengukuran nilai mutu (nilai standar) mahasiswa.
13. **Aplikasi Wisuda** → Aplikasi yang digunakan untuk memudahkan proses pendaftaran wisuda oleh mahasiswa serta memudahkan pengelolaan data peserta wisuda oleh Bagian Administrasi Akademik (BAA).
14. **Aplikasi Manajemen Survey** → Aplikasi yang digunakan untuk mengelola survey lulusan Telkom University.

Berikut alur aplikasi i-Gracias Akademik untuk Mahasiswa secara keseluruhan:

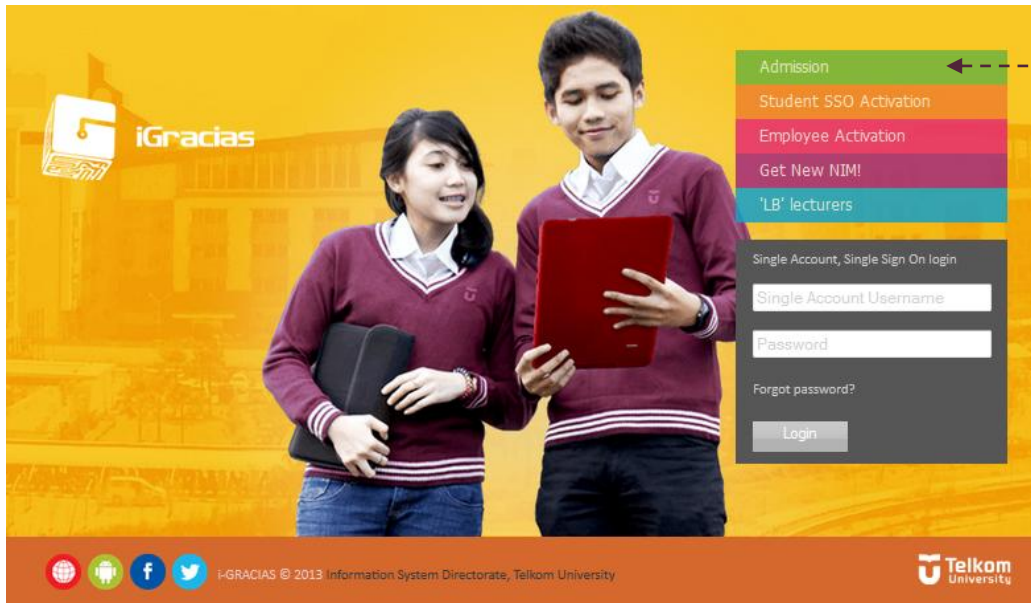


Alur Registrasi Mahasiswa Baru



Langkah Menggunakan Aplikasi Penerimaan Mahasiswa Baru (PMB)

1



Buka
<https://igracias.telkomuniversity.ac.id>

Pilih **Admission** pada tampilan awal aplikasi i-Gracias

2



Akan muncul tampilan awal aplikasi PMB.

Mahasiswa baru dapat login sesuai dengan **Nomor Peserta** dan **Password** yang dimiliki.



Sub-menu
Aplikasi PMB

Beranda Verifikasi Pembayaran Status Pembayaran Mengisi Data Peserta Dokumen Peserta PMB Berita Acara

Berikut Penjelasan masing-masing Sub-menu Aplikasi PMB:

Beranda

Alur Sistem PMB

Tahapan Registrasi On-line Mahasiswa Baru



Verifikasi Pembayaran

The screenshot shows a web interface for payment verification. On the left, a blue sidebar contains instructions. The main area is white with a form. A pink callout box on the right explains the token selection process, and a purple callout box at the bottom right explains the token limit.

Tahun ajaran 2013/2014

Segera input token setelah pembayaran, pilih komponen biaya dan masukkan tanggal pembayaran.

Token adalah kombinasi 10 digit kode yang digenerate ketika anda melakukan pembayaran registrasi pmb di bank.

Untuk token pertama pilihlah komponen biaya UP3 agar dapat melanjutkan ke komponen biaya lainnya.

Pilih komponen biaya:
UP3

Masukkan token :
[Input Field]

Tanggal pembayaran
(Tanggal yang tertera di bukti pembayaran) :
12-12-2013

Submit Token

Percobaan memasukkan token 0 kali dari 5 yang di injinkan

Pilih komponen biaya sesuai jumlah pembayaran di Bank.

Calon mahasiswa akan diberi kesempatan memasukkan token pembayaran **sebanyak 5x** dengan token yang sama.

Jika lebih dari itu, silakan menghubungi call center.

Sebelum melengkapi data peserta, calon mahasiswa terlebih dahulu melakukan verifikasi pembayaran.

Verifikasi pembayaran yaitu melakukan konfirmasi kepada pihak kampus Telkom University bahwa calon mahasiswa sudah membayar sejumlah komponen tagihan yaitu UP3, SDP2 atau BPP, dengan memasukkan token yang diperoleh dari pihak bank.

Prioritas pembayaran yaitu :

1. UP3, sehingga peserta dapat melengkapi data peserta
2. UP3 dan SDP2, sehingga peserta dapat mengunggah dokumen persyaratan registrasi tahap 2
3. Jika ketiga komponen telah lunas (UP3+SDP2+BPP) , maka peserta dapat mencetak berita acara

Status Pembayaran

Data Peserta

Nomor Peserta	
Nama	
Program Studi	
Fakultas	
Jenis Beasiswa	
Status Pembayaran	LUNAS

Jika status pembayaran **lunas**, maka calon mahasiswa dapat mencetak berita acara.
*setelah melengkapi data pribadi dan mengunggah dokumen persyaratan

Pembayaran

Komponen	Tagihan (Rp.)	Jenis Beasiswa (Rp.)	Saldo (Rp.)	
			Sisa Tagihan	Kelebihan
SDP2	6,000,000	0	0	0
UP3	8,000,000	0	0	0
BPP	6,500,000	0	0	0
TOTAL	20,500,000	0	0	0

Riwayat Pembayaran

No.	Tanggal Pembayaran	Keterangan	
		Komponen	Jumlah Bayar (Rp.)
1	26-02-2013	UP3	8,000,000
	SUB TOTAL PEMBAYARAN		8,000,000
2	24-04-2013	BPP	6,500,000
		SDP2	6,000,000
	SUB TOTAL PEMBAYARAN		12,500,000
	TOTAL PEMBAYARAN		20,500,000

Pastikan perubahan pembayaran sesuai dengan yang diinginkan setelah melakukan verifikasi pembayaran

Status Pembayaran digunakan untuk melihat perubahan pembayaran maupun tagihan pembayaran yang terbaru.

Mengisi Data Peserta

Langkah-langkah:

1. Data Pribadi
2. Riwayat Pendidikan
3. Data Keluarga
4. Data Tambahan
5. Kuesioner
6. Unduh Data Lengkap

Ukuran Jas Almamater

NO	SPECIFICATION	SIZE										IMAGE
		XXS	XS	S	M	L	XL	2XL	3XL	4XL	5XL	
1	LEBAR BAHU	41.5	42.5	43.5	44.5	45.5	46.5	47.5	48.5	49.5	50.5	
2	LEBAR DEPAN	35.5	36.5	37.5	38.5	39.5	40.5	41.5	42.5	43.5	44.5	
3	LEBAR BELAKANG	39	40	41	42	43	44	45	46	47	48	
4	LINGKAR DADA	92	96	100	104	108	112	116	120	124	128	
5	LINGKAR PINGGANG	86	90	94	98	102	106	110	114	118	122	
6	LINGKAR PINGGUL	93	97	101	105	109	113	117	121	125	129	
7	PANJANG BAJU	69.5	70.5	71.5	72.5	73.5	74.5	75.5	76.5	77.5	78.5	
8	PANJANG TANGAN	62	62.5	63	63.5	64	64.5	65	65.5	66	66.5	
9	LINGKAR LENGAN ATAS	36	37.5	39	40.5	42	43.5	45	46.5	48	49.5	
10	LINGKAR LENGAN BAWAH	28.5	29	29.5	30	30.5	31	31.5	32	32.5	33	

Ukuran ☐ XXS ☐ XS ☐ S ☐ M ☐ L ☐ XL ☐ 2XL ☐ 3XL ☐ 4XL ☐ 5XL
Pilih ukuran jas almamater yang sesuai dengan ukuran yang telah disediakan.

Lengkapi semua data hingga kategori data poin ke 6. Tampilan di atas merupakan salah satu data yang harus diisi ketika melengkapi data pada pin ke 4 (Data Tambahan)

Mengisi Data Peserta digunakan untuk mengisi kelengkapan data pribadi.

1
2
3
4
5
6

Data Pendidikan

Nomor Peserta :

Jalur Seleksi : UTG-1 REGULAR

Program Studi :

Fakultas :

Mengisi Data

Nama Lengkap :

Nama Panggilan :

Tempat Lahir : LHKSEUMAWA

Tanggal Lahir : 13-05-1995

Jenis Kelamin :

Tipe Darah :

1
2
3
4
5
6

Jika data sudah valid dan benar, klik tombol simpan dan lanjutkan

Dokumen Peserta PMB

Upload Dokumen Persyaratan Registrasi Tahap-2

Mahasiswa baru diwajibkan untuk melengkapi dokumen persyaratan dan memilih ukuran jas almamater.

Status Upload Dokumen

Dokumen	Status	File
Scan/foto Ijazah SMA/SMK/MA Asli		-
Scan/foto Nilai UAN SMA/SMK/MA Asli atau Transkrip Akademik (Pindahan D3 ke S1)		-
Scan/foto Akte Kelahiran Asli		-
Scan/foto KTP/PASPOR/SIM Asli		-
Scan/foto Kartu Keluarga Asli		-
Scan/foto Bukti Pembayaran Biaya Pendidikan Asli		-
Scan/foto Konfirmasi Kesiadaan Studi dan Pembiayaan Asli		-
Scan/foto Pakta Integritas Studi Asli		-
Scan/foto Bukti Pembayaran Asrama Asli		-
Scan/foto Form Permohonan Asrama Asli		-
Scan/foto Surat Keterangan Kelakuan Baik		-
Scan/foto Surat Keterangan Sehat dari dokter Asli		-
Pas Foto		pmb/1314/PAS_FOTO/12137051411_PAS_FOTO_1.jpg

Masukkan file sesuai jenis dokumen pada persyaratan yang diminta.

Keterangan Bagian :

Pilih 1 untuk memasukkan berkas pertama jenis dokumen A

Pilih 2 untuk memasukkan berkas kedua dengan jenis dokumen yang sama yaitu A

Pilih 3 untuk memasukkan berkas ketiga jenis dokumen A

Menandakan file berhasil tersimpan

Upload File

Jenis Dokumen: Scan/foto Ijazah SMA/SMK/MA Asli

Bagian: ☒ 1 ☐ 2 ☐ 3

Pilih bagian 1 atau 2 atau 3 jika jenis dokumen yang akan diupload terdiri dari 1 atau 2 atau 3 bagian/file (misalnya Nilai UAN atau Transkrip Akademik). Jika hanya terdiri dari satu bagian/file maka pilih bagian 1 (default).

Upload File: Choose File No file chosen

Upload

Berita Acara

Jika Verifikasi pembayaran sudah dilakukan, kelengkapan data diri sudah terpenuhi dan dokumen persyaratan sudah diunggah, silakan masuk ke menu **Berita Acara** untuk mengakhiri proses registrasi On-line. Berita Acara terdiri dari 2 halaman.

Halaman ke-1



BERITA ACARA UPLOAD BERKAS REGISTRASI MAHASISWA BARU TAHUN AKADEMIK 2013/2014

No. Peserta : 12137051411
Nama : WISNO AGUNG ALI HORTANA BANDU
Program Studi :

Keseluruhan berkas registrasi telah berhasil diupload.

Saudara/i akan memperoleh NIM dan Kelas yang akan diumumkan mulai tanggal 14 Agustus 2013 melalui website <http://www.telkomuniversity.ac.id>. Selanjutnya saudara/i wajib hadir sesuai jadwal registrasi onsite pada tanggal 19 s.d 21 Agustus 2013 bersamaan dengan perwalian dan pre test yang telah diijawaskan sesuai dengan kelas saudara/i.

Kartu Studi Mahasiswa (KSM) wajib dicetak secara mandiri melalui Aplikasi Registrasi pada I-Gracias yang dapat diakses secara online pada URL <http://igracias.telkomuniversity.ac.id> pada saat perwalian, setelah Saudara/i memperoleh NIM sebagai username dan password sesuai dengan akun Registrasi Mahasiswa Baru.

Mahasiswa baru wajib mengikuti keseluruhan rangkaian kegiatan mahasiswa baru.

Perkuliahan dimulai pada tanggal 02 September 2013, jadwal perkuliahan dapat Saudara/i akses melalui Aplikasi Registrasi dengan username dan password yang sama.

Bandung, 12 Desember 2013
Bagian Administrasi Akademik



RINCIAN PEMBAYARAN

No.	Deskripsi Biaya	Tagihan (Rp.)	Basiswa (Rp.)	Terbayar (Rp.)	Sisa Tagihan (Rp.)
1	SUMBANGAN DANA PENGEMBANGAN PENDIDIKAN (SDP2)	6,000,000	0	6,000,000	0
2	UANG PARTISIPASI PENDIDIKAN (UP3)	8,000,000	0	8,000,000	0
3	BIAYA PENYELENGGARAAN PENDIDIKAN (BPP)	6,500,000	0	6,500,000	0
TOTAL		20,500,000	0	20,500,000	0

Terbilang : Dua Puluh Juta Lima Ratus Ribu Rupiah

Bandung, 12 Desember 2013
Bagian Keuangan

(_____)



Nomor : 303/MHS10KM.H.5.0/13
Lampiran : -
Perihal : Undangan Pertemuan Orang Tua Mahasiswa Baru

Bandung, 22 Juli 2013

Kepada Yth.
Bapak/Ibu R. [REDACTED]
JL. KUTILANG III UB 17 GKA GRE SIK
KAB. GRESIK - JAWA TIMUR 61151

Orang Tua Mahasiswa Baru Sdr. [REDACTED]

Dengan hormat,

Dalam rangka pengenalan institusi dan sistem pembelajaran di Telkom University serta menjalin silaturahmi antara orang tua mahasiswa baru dengan CIMITAS Academica Institut Teknologi Telkom, kami mengundang Bapak dan Ibu untuk hadir pada:

Hari/Tanggal : Sabtu / 24 Agustus 2013
Waktu : 13.00-16.00 WIB
Tempat : Gedung Serba Guna (Gedung H) Kampus Telkom University

Acara :
1. Pengenalan Institut Teknologi Telkom dan Transformasi menjadi Universitas Telkom (Rektor Telkom University).
2. Pengenalan ikatan Orang Tua Mahasiswa Telkom University (Ketua IOM Telkom University).
3. Pengenalan Sistem Pembelajaran dan Aturan Akademik (Wakil Rektor I Bidang Akademik dan Kemahasiswaan Telkom University).

Konfirmasi kehadiran Bapak dan Ibu mohon disampaikan paling lambat tanggal 21 Agustus 2013 melalui SMS ke nomor telepon genggam 081222669020 dengan format ketik:

TEMU_ORTU 12137051411 [HADIR/TIDAK] [N]

N = Jumlah yang akan menghadiri undangan ini. Contoh: TEMU_ORTU 733416194 HADIR 2

Demikian disampaikan, atas perhatian dan kesediannya kami ucapkan terima kasih.

Hormat kami,

td

Prof. Ir. Mohamad Ashari, MEng., PhD.
Rektor Telkom University

Tembusan :

1. Ketua Dewan Pengurus Yayasan Pendidikan Telkom
2. Direktur Pendidikan Tinggi Yayasan Pendidikan Telkom
3. Ketua dan Pengurus IOM Telkom University

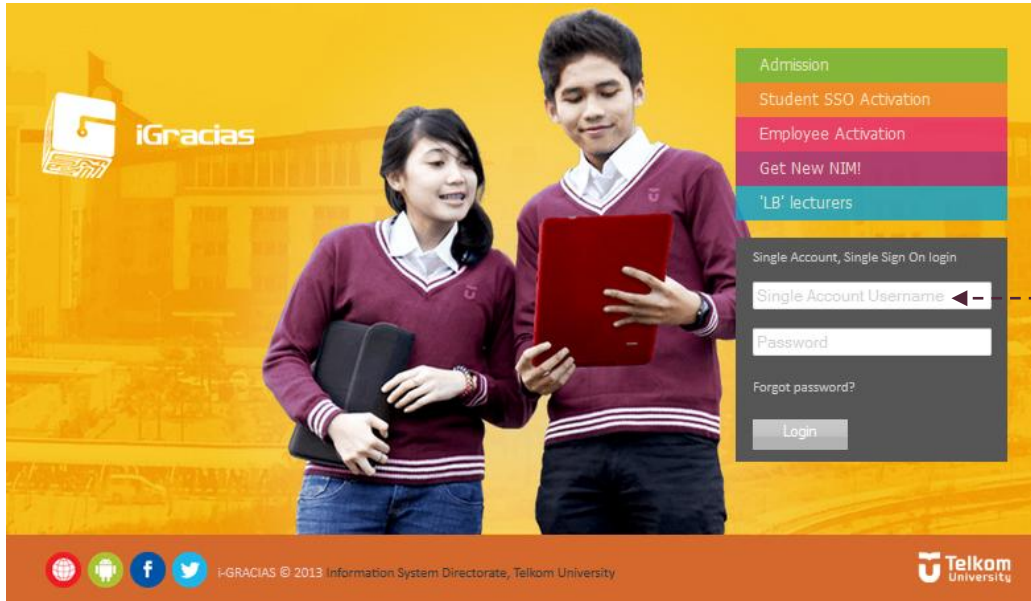


Registrasi On-line
telah **selesai**
dilakukan.



Langkah Menggunakan Aplikasi Kurikulum

1



Buka
<https://igracias.telkomuniversity.ac.id>

Login menggunakan
username dan
password SSO
mahasiswa

2



Pilih **Aplikasi Kurikulum** pada
daftar aplikasi.

Berikut tampilan **menu**
Aplikasi Kurikulum.

Lihat GBPP & SAP

Lokasi : Kurikulum >> Silabus >> Lihat GBPP & SAP

Pilih Tahun Kurikulum : 2014 ▼

Show 20 ▼ entries Search:

Kode Mata Kuliah	Nama Mata Kuliah (Bahasa Indonesia)	Deskripsi	Aksi
BUG1A2	BAHASA INDONESIA	-	GBPP SAP
BUG1D2	BAHASA INGGRIS I	-	GBPP SAP
BUG1E2	BAHASA INGGRIS II	-	GBPP SAP
BUG2A2	BAHASA INGGRIS III	-	GBPP SAP
CDG4A3	SISTEM INFORMASI LANJUT	Membahas Mengenai Konsep Dasar Sistem Informasi Enterprise Dengan Berbagai ...	GBPP SAP
CDG4B3	PERANCANGAN STRATEGIS SISTEM INFORMASI	-	GBPP SAP

Pilih GBPP atau SAP untuk melihat detail informasi.

APLIKASI PEMBAYARAN

Langkah Menggunakan Aplikasi Pembayaran

1



Buka
<https://igracias.telkomuniversity.ac.id>

Login menggunakan
username dan
password SSO
mahasiswa

2



Pilih **Aplikasi Pembayaran**
pada daftar aplikasi.

Berikut tampilan **menu**
Aplikasi Pembayaran.

Tagihan

Lokasi : Pembayaran >> Pembayaran >> Tagihan

CSV PRINT

Pembayaran Semester

Tahun Akademik dan Semester	PAKET	BPP	SKS	Perpus	Denda	Uang Status	Asuransi	TOTAL	Scholarship	Tagihan	Pay-1	Tanggal	Pay-2	Tanggal	Pay-3	Tanggal	Total Terbayar	Sisa Tagihan	Kelebihan	Returned	Ket
1011/2	6,000,000	0	0	0	0	0	0	6,000,000	0	6,000,000	6,000,000 Cetak Kwitansi	13-JAN-11	0		0		6,000,000	0	0	0	SUDAH LUNAS
1112/1	6,000,000	0	0	0	0	0	0	6,000,000	0	6,000,000	6,000,000 Cetak Kwitansi	09-AUG-11	0		0		6,000,000	0	0	0	SUDAH LUNAS
1112/2	6,000,000	0	0	0	0	0	0	6,000,000	0	6,000,000	6,000,000 Cetak Kwitansi	19-JAN-12	0		0		6,000,000	0	0	0	SUDAH LUNAS
1213/1	6,000,000	0	0	0	0	0	0	6,000,000	0	6,000,000	6,000,000 via MANDIRI (token) Cetak Kwitansi	08-AUG-12	0		0		6,000,000	0	0	0	SUDAH LUNAS
1213/2	6,000,000	0	0	0	0	0	0	6,000,000	0	6,000,000	6,000,000 via MANDIRI (token) Cetak Kwitansi	29-JAN-13	0		0		6,000,000	0	0	0	SUDAH LUNAS
1314/1	6,000,000	0	0	0	0	0	0	6,000,000	0	6,000,000	6,000,000 via BNI (token) Cetak Kwitansi	19-AUG-13	0		0		6,000,000	0	0	0	SUDAH LUNAS
1314/2	6,000,000	0	0	0	0	0	0	6,000,000	0	6,000,000	6,000,000 via MANDIRI (token) Cetak Kwitansi	23-JAN-14	0		0		6,000,000	0	0	0	SUDAH LUNAS

Input Token Pembayaran

Download Pembayaran Semester dalam **format csv**.

Print Pembayaran Semester.

Cetak kuitansi pembayaran per-semester.

Input token pembayaran dari Bank.

Konfirmasi Pembayaran

Input Token Pembayaran /
Registrasi
Tahun Akademik 2014/2015
semester Ganjil

Token adalah kombinasi 10 (sepuluh)
karakter yang akan tercetak pada
bukti pembayaran Anda. Ikuti
petunjuk pembayaran yang berlaku.
Informasi lebih lanjut terkait
pembayaran, hubungi Bagian
Keuangan.

Segera input token setelah
pembayaran, untuk yang non
paket, token akan invalid jika
registrasi direset dan token
belum di inputkan
Masukkan token :

**Tanggal pembayaran
(Tanggal yang tertera di bukti
pembayaran) :**

Submit Token

**Anda telah mencoba
memasukkan 0 kali dari
maksimal 3 (tiga) kali yang
diperbolehkan**

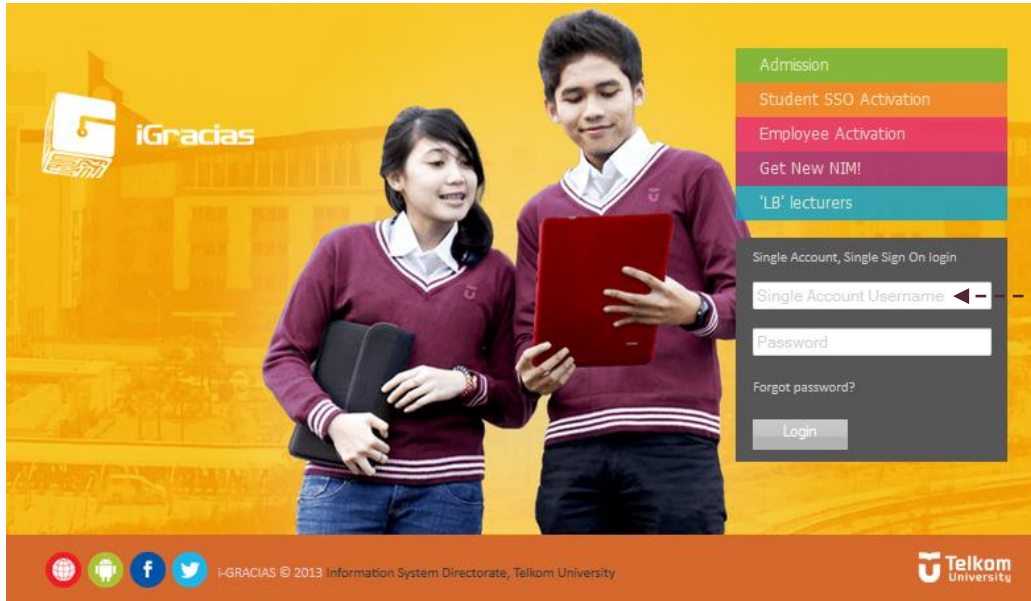
Sebelum melakukan registrasi, mahasiswa terlebih dahulu melakukan konfirmasi pembayaran.

Konfirmasi Pembayaran yaitu melakukan konfirmasi kepada pihak kampus Telkom University bahwa mahasiswa sudah membayar biaya kuliah untuk semester tertentu dengan memasukkan token yang diperoleh dari pihak bank.

Mahasiswa akan diberi kesempatan memasukkan token pembayaran **sebanyak 3x** dengan token yang sama.

Jika lebih dari itu, silakan menghubungi call center.

Langkah Menggunakan Aplikasi Registrasi



Buka
<https://igracias.telkomuniversity.ac.id>

Login menggunakan
username dan
password SSO
mahasiswa



 Beranda
Registrasi
Registrasi Mata Kuliah
Status Registrasi Mahasiswa
Arsip KSM
Tagihan Registrasi
History Proses Registrasi
Jadwal
Jadwal Mahasiswa
Jadwal Ujian Mahasiswa
Kalender Akademik
Bantuan

Pilih **Aplikasi Registrasi** pada daftar aplikasi.

Berikut tampilan **menu Aplikasi Registrasi**.

Berikut Penjelasan masing-masing Sub-menu Aplikasi Registrasi:

Beranda

Lokasi : Registrasi >> Beranda

BACALAH SEMUA INSTRUKSI DENGAN TELITI PADA SAAT MELAKUKAN REGISTRASI REGISTRASI SELESAI JIKA TELAH DI-ACC DAN CETAK KSM ONLINE

Semester dipilih

:

SEMESTER GANJIL 2014 / 2015

Mahasiswa dipilih

:

Dosen wali

:

SHINTA YULIA PUSPITASARI

Silakan ajukan pertanyaan dan dapatkan informasi terbaru mengenai Registrasi melalui [Iface](#)

Alur Sistem Registrasi

Mahasiswa membayar biaya studi

Mahasiswa Mengisi kuisioner [Quisonnaire]

Mahasiswa menyusun rencana studi (memilih matakuliah yang ditawarkan) [Course Registration]

Mahasiswa dapat mengirim pesan kepada dosen wali [Course registration]

Registrasi siap diajukan (Pastikan tidak ada bentrok jadwal kuliah) [Course Registration]

Dosen wali menyetujui (ACC) registrasi mahasiswa [Counseling]

Mahasiswa dapat mencetak KSM [Course Registration]

Sebelum melakukan registrasi, mahasiswa harus **mengisi kuisioner** terlebih dahulu. Pilih **Registrasi Matakuliah** kemudian akan ada konfirmasi pengisian kuisioner, pilih **link pengisian kuisioner**.

Kuisiomer

Halaman : Beranda Halaman : Kuesioner

Halaman ini akan menampilkan daftar kuesioner yang harus Anda isi.

Questionnaire List	Sum Of Question	Status	Action
Kuesioner Preferensi Pegawai YPT Periode 2011	30	Not Filled	

- (a) nama Kuesioner yang akan Anda isi
- (b) jumlah pertanyaan yang harus Anda jawab
- (c) Status kuesioner Anda. Ada 4 macam status yang akan muncul :
 - ▶ 'Belum mengisi', ini berarti Anda sama sekali belum menjawab pertanyaan yang diberikan
 - ▶ 'Belum selesai', ini berarti Anda sudah menjawab beberapa pertanyaan yang diajukan serta dapat mengubah jawaban yang sebelumnya sudah Anda pilih
 - ▶ 'Belum Apply', ini berarti Anda sudah menjawab semua pertanyaan dan belum meng-*apply* kuesioner serta dapat mengubah jawaban yang sebelumnya sudah Anda pilih
 - ▶ 'Selesai', ini berarti Anda sudah meng-*apply* kuesioner yang baru Anda jawab dan Anda tidak dapat mengubah lagi jawaban yang sudah Anda pilih
- (d) Tombol menyesuaikan dengan status kuesioner Anda
 - ▶ ▶ Belun mengisi
 - ▶ ▶ Belun selesai
 - ▶ ✓ Belun Apply
 - ▶ ✓ Selesai

Halaman : Beranda

Halaman : Kuesioner

Halaman ini menampilkan pertanyaan yang harus Anda isi.

KUESIONER KEPUASAN MAHASISWA (2012/2013 SEMESTER GANJIL)

Matakuliah **PROBABILITAS DAN STATISTIKA**, dosen pengampu **INDWIARTI, Dra. MSI.**

Petunjuk Pengisian: Berilah tanda cek (V) untuk setiap aspek berdasarkan tingkat penilaian Anda.

1 . Aturan Perkuliahan, tata cara penilaian didiskusikan bersama-sama diawal kuliah

- ☐ Sangat puas
- ☐ Puas
- ☐ Cukup (Tidak buruk, tetapi belum baik)
- ☐ Tidak puas
- ☐ Sangat tidak puas

2 . Materi Kuliah (misal : slide, referensi pendukung) selalu disediakan dan di-*share* oleh dosen

- ☐ Sangat puas
- ☐ Puas
- ☐ Cukup (Tidak buruk, tetapi belum baik)
- ☐ Tidak puas
- ☐ Sangat tidak puas

10 . Keterlibatan aktif dari pimpinan dalam memotivasi kerja



- (a) Pertanyaan kuesioner
- (b) Pilihan Jawaban
- (c) label pilihan jawaban, akan tampak bila di *mouseover*
- (d) Tombol untuk men-*submit* jawaban yang dipilih
- (e) dan (f) adalah jumlah halaman yang harus Anda isi.
 - (e) tombol *orange* menunjukkan halaman yang belum dapat Anda akses
 - (f) tombol abu-abu menunjukkan halaman yang belum dapat Anda akses karena pertanyaan pada halaman sebelumnya belum diisi.
- (g) digunakan untuk meng-*apply* kuesioner. Tombol ini akan muncul bila telah men-*submit* seluruh pertanyaan kuesioner

Lakukan pengisian dari **Part 1** hingga **Part 2** kemudian Submit satu per satu berdasarkan **Part**

Registrasi Mata kuliah

Lokasi : Registrasi >> Registrasi >> Registrasi Mata Kuliah

RENCANA STUDI SEMESTER GANJIL 2014 / 2015

MAHASISWA :

KELAS : PCE-10-05

DOSEN WALI : TORA FAHRUDIN, ST

JENIS REGISTRASI : REGISTRASI TAHAP II

KETERANGAN : WARNA KUNING BERARTI JADWAL BENTROK

Mata Kuliah yang Ditawarkan

Tingkat 1

Tingkat 2

Tingkat 3

Tingkat 4

Mata Kuliah	SKS	Kelas	
TK1054 - ALGORITMA DAN PEMROGRAMAN 2	4	B	
TK9998 - PENGANTAR KOMPUTER	3	ES-14-15	

Tambah >>

Mata Kuliah yang Diambil (preview jadwal)

Mata Kuliah	SKS	Kelas	
TOTAL SKS	0		

<< Hapus

Keterangan :

1. Mata kuliah Wajib Peminatan

2. Mata kuliah Wajib Prodi

3. Kelas mata kuliah yang diambil sesuai dengan kelas mahasiswa

4. Selain warna di atas merupakan Mata kuliah Pilihan

5. SKS yang harus dipenuhi = 0. SKS yang sudah dipenuhi = 99

6. Semester Acuan : SEMESTER GANJIL 2014 / 2015

7. IPS pada semester acuan = 0. Maksimum SKS yang dapat diambil di semester ini tanpa mata kuliah eksepsi = 21

Kirim Pesan ke Dosen Wali

Siap di ACC

Matakuliah yang ditawarkan untuk dipilih

Matakuliah yang akan diambil pada semester yang akan berlaku

Silakan melakukan Registrasi :

1. Checklist pada kolom kiri untuk memilih matakuliah yang akan diambil

2. Perhatikan **kelas, jumlah maksimal SKS, dan matakuliah eksepsi serta bersyarat**

3. Tekan **Tambah >>**, sehingga matakuliah akan berpindah ke kolom kanan

4. Checklist pada kolom kanan, tekan **<< Hapus** untuk membatalkan pengambilan matakuliah

Page 25

Pastikan registrasi yang dilakukan dapat berjalan dengan **lancar, lakukan pengecekan** yaitu :

1. Tidak ada matakuliah yang bentrok jadwal
2. Jumlah SKS yang diambil memenuhi syarat yang ditentukan
3. Matakuliah dapat diambil sesuai ketentuan dan yang diinginkan, termasuk matakuliah bersyarat (*pre-requisite*) maupun matakuliah pendampingnya (*co-requisite*)
4. Jika matakuliah siap diajukan, pilih **Ready to be Approved** (Siap di ACC)
5. **KSM dapat dicetak setelah mendapat ACC dari dosen wali**

KETERANGAN

: WARNA KUNING BERARTI JADWAL BENTROK
WARNA HIJAU BERARTI JADWAL TIDAK BENTROK

SHIFT		SENIN	SELA SA	RABU	KAMIS	JUMAT	SABTU
06:30-07:30	TEL-U			TK3233-ADMINISTRASI SISTEM TK1054-ALGORITMA DAN PEMROGRAMAN 2		TK1054-ALGORITMA DAN PEMROGRAMAN 2	
07:30-08:30	TEL-U			TK3233-ADMINISTRASI SISTEM TK1054-ALGORITMA DAN PEMROGRAMAN 2		TK1054-ALGORITMA DAN PEMROGRAMAN 2	
08:30-09:30	TEL-U						
09:30-10:30	TEL-U						
10:30-11:30	TEL-U						
11:30-12:30	TEL-U						
12:30-13:30	TEL-U						
13:30-14:30	TEL-U						
14:30-15:30	TEL-U						
15:30-16:30	TEL-U						

Matakuliah yang mengalami bentrok jadwal diindikasikan dengan **warna kuning**.

Jadwal yang mengalami bentrok dapat diantisipasi dengan mengganti matakuliah bentrok yang diambil dengan matakuliah lain.

Kotak berwarna hijau menandakan matakuliah sesuai dengan kode matakuliah yang tertera.

Misal :

Matakuliah TK1054 diselenggarakan pada hari Jumat pukul 07.30-08.30

RENCANA STUDI SEMESTER GANJIL 2012 / 2013

MAHASISWA :
 KELAS : IF-36-05
 DOSEN WALI : IMELDA ATASTINA

TIPE REGISTRASI : REGISTRASI TAHAP II
 INFORMASI : WARNA KUNING BERARTI JADWAL BENTROK

Matakuliah yang Ditawarkan

Tingkat 1	Tingkat 2	Tingkat 3	Tingkat 4
Mata Kuliah			
	SKS	Kelas	
BUG1A2 - BAHASA INDONESIA	2	TT-35-3	<input type="checkbox"/>
BUG1E2 - BAHASA INGGRIS II WRITING AND SPEAKING	2	IF-36-04	<input type="checkbox"/>
FUG1C3 - FISIKA II	3	IF-36-05	<input type="checkbox"/>
HUG1D2 - PENDIDIKAN AGAMA DAN ETIKA - HINDU	2	IF-36-05	<input type="checkbox"/>
MUG1B4 - KALKULUS II	4	IF-36-05	<input type="checkbox"/>

Tambah >>

Mata kuliah yang Diambil (lihat jadwal)

Mata Kuliah	SKS	Kelas	
BUG1A2 - BAHASA INDONESIA	2	IF-36-05	<input type="checkbox"/>
BUG1D2 - BAHASA INGGRIS I READING AND SPEAKING	2	IF-36-05	<input type="checkbox"/>
CS1911 - PRAKTIKUM PEMROGRAMAN KOMPUTER	1	IF-36-05	<input type="checkbox"/>
FUG1A3 - FISIKA I	3	IF-36-05	<input type="checkbox"/>
FUG1B1 - PRAKTIKUM FISIKA I	1	IF-36-05	<input type="checkbox"/>
HUG1A2 - PENDIDIKAN AGAMA DAN ETIKA - ISLAM	2	IF-36-05	<input type="checkbox"/>
KUG1C3 - DASAR ALGORITMA DAN PEMROGRAMAN	3	IF-36-05	<input type="checkbox"/>
MUG1A4 - KALKULUS I	4	IF-36-05	<input type="checkbox"/>
TOTAL SKS	18		

<< Hapus

Klik untuk melihat jadwal

Tampilan di samping menandakan masih terdapat matakuliah yang bentrok jadwal.

Untuk mahasiswa baru:

Pastikan Matakuliah yang diambil sesuai dengan kurikulum yang telah ditentukan sesuai prodi

Fitur untuk mengirim pesan kepada dosen wali terkait registrasi.

Kirim Pesan ke Dosen Wali

Siap di ACC

Klik, jika Matakuliah dimungkinkan **tidak akan terjadi perubahan kembali**, dan **siap disetujui oleh dosen wali**

Jika ingin melakukan reset registrasi, namun sudah terlanjur Siap ACC, silakan menghubungi dosen wali.

Jika registrasi mahasiswa **belum disetujui oleh dosen wali**, maka mahasiswa **belum diizinkan untuk mencetak rencana studi**. Hal ini ditandai dengan **tidak adanya Cetak KSM** pada menu registrasi matakuliah.

Sebaliknya jika **sudah disetujui**, maka mahasiswa **siap mencetak KSM**. Mahasiswa juga dapat mencetak dan melihat rencana studi sebelumnya, **Registrasi – Arsip KSM**.

RENCANA STUDI SEMESTER GANJIL 2012 / 2013

MAHASISWA :
 KELAS : IF-36-05
 DOSEN WALI : IMELDA ATASTINA

TIPE REGISTRASI : REGISTRASI TAHAP II
 INFORMASI : WARNA KUNING BERARTI JADWAL BENTROK

Mata Kuliah	SKS	Kelas
BUG1A2 - BAHASA INDONESIA	2	IF-36-05
BUG1D2 - BAHASA INGGRIS I READING AND SPEAKING	2	IF-36-05
CS1911 - PRAKTIKUM PEMROGRAMAN KOMPUTER	1	IF-36-05
FUG1A3 - FISIKA I	3	IF-36-05
FUG1B1 - PRAKTIKUM FISIKA I	1	IF-36-05
HUG1A2 - PENDIDIKAN AGAMA DAN ETIKA - ISLAM	2	IF-36-05
KUG1C3 - DASAR ALGORITMA DAN PEMROGRAMAN	3	IF-36-05
MUG1A4 - KALKULUS I	4	IF-36-05
TOTAL SKS	18	

STATUS TERAKHIR : RENCANA STUDI ANDA TELAH DISETUJUI. HARAP CETAK KSM UNTUK MENGAKHIRI PROSES REGISTRASI

Cetak KSM

Ketika **sudah mencetak KSM**, maka tahapan registrasi dinyatakan **selesai**. Pastikan Status Registrasi telah terimplementasi keseluruhannya.

Status Registrasi Mahasiswa

Lokasi : Registrasi >> Registrasi >> Status Registrasi Mahasiswa

STATUS REGISTRASI SEMESTER GANJIL 2014 / 2015

MAHASISWA :
 KELAS : PCE-10-05
 DOSEN WALI : TORA FAHRUDIN, ST

STATUS PEMBAYARAN : BELUM LUNAS

STATUS REGISTRASI TAHAP I : TIDAK DIADAKAN

STATUS REGISTRASI TAHAP II :

No	Proses	Implementasi
1	PROSES PENGAMBILAN MATAKULIAH	SUDAH
2	PROSES ACC	BELUM
3	PROSES PENCETAKAN KSM	BELUM

STATUS PERUBAHAN RENCANA STUDI : TIDAK ADA PERUBAHAN RENCANA STUDI

Pastikan **semua Status Registrasi telah terimplementasi seluruhnya**. Jika masih ada status yang berstatus **BELUM**, maka tahapan registrasi dinyatakan belum selesai, demikian sebaliknya.



Kartu Studi Mahasiswa

Nama : [REDACTED] Semester : Ganjil 2012 / 2013
 NIM : [REDACTED] Angkatan/Kelas : 36 / IF-36-05
 Program Studi : S1 TEKNIK INFORMATIKA Dosen Wali : IMELDA ATASTINA

No.	Mata Kuliah	SKS	Kelas
1	BUG1A2 - BAHASA INDONESIA	2	IF-36-05
2	BUG1D2 - BAHASA INGGRIS I READING AND SPEAKING	2	IF-36-05
3	FUG1A3 - FISIKA I	3	IF-36-05
4	FUG1B1 - PRAKTIKUM FISIKA I	1	IF-36-05
5	HUG1A2 - PENDIDIKAN AGAMA DAN ETIKA - ISLAM	2	IF-36-05
6	KUG1C3 - DASAR ALGORITMA DAN PEMROGRAMAN	3	IF-36-05
7	MUG1A4 - KALKULUS I	4	IF-36-05
8	CS1911 - PRAKTIKUM PEMROGRAMAN KOMPUTER	1	IF-36-05
Total SKS		18	

Bandung, 30-08-2012
 Manager Bagian Administrasi Akademik

DADI ISMANTO, S.Si.
 97720147-1

Bukti pengambilan mata kuliah berdasarkan KSM terakhir yang dicetak
 Pengubahan atau pemalsuan data KSM akan dikenakan sanksi
 KSM ini hanya berlaku pada semester saat ini

KSM versi ke-2 dicetak pada tanggal 30-08-2012 pukul 16:21 oleh 113120189
 Dicetak ulang pada tanggal 30-08-2012 pukul 16:24 oleh 113120189



Bukti Cetak KSM, Silakan **dicetak** dan **disimpan**. Dengan ini, tahapan registrasi dinyatakan **telah selesai**.

History Proses Registrasi

Lokasi : Registrasi >> Registrasi >> History Proses Registrasi

Semester dipilih : SEMESTER GANJIL 2014 / 2015

Histori Pengambilan Mata Kuliah

Tanggal	Proses	Jenis Registrasi	Mata Kuliah	Oleh Pengguna
23-05-2014 10:30:12	TAMBAH	REGISTRASI TAHAP II	TK9998 - PENGANTAR KOMPUTER	AGUNG SIDIQ NUGRAHA (6302100109)
23-05-2014 10:30:12	TAMBAH	REGISTRASI TAHAP II	TK1054 - Algoritma dan Pemrograman 2	AGUNG SIDIQ NUGRAHA (6302100109)
23-05-2014 10:16:27	HAPUS	REGISTRASI TAHAP II	TK1054 - Algoritma dan Pemrograman 2	AGUNG SIDIQ NUGRAHA (6302100109)
23-05-2014 10:16:27	HAPUS	REGISTRASI TAHAP II	TK9998 - PENGANTAR KOMPUTER	AGUNG SIDIQ NUGRAHA (6302100109)
23-05-2014 10:15:41	TAMBAH	REGISTRASI TAHAP II	TK1054 - Algoritma dan Pemrograman 2	AGUNG SIDIQ NUGRAHA (6302100109)
23-05-2014 10:14:28	TAMBAH	REGISTRASI TAHAP II	TK9998 - PENGANTAR KOMPUTER	AGUNG SIDIQ NUGRAHA (6302100109)
23-05-2014 09:42:09	HAPUS	REGISTRASI TAHAP II	TK9998 - PENGANTAR KOMPUTER	AGUNG SIDIQ NUGRAHA (6302100109)
22-05-2014 14:48:06	HAPUS	REGISTRASI TAHAP II	TK1054 - Algoritma dan Pemrograman 2	AGUNG SIDIQ NUGRAHA (6302100109)

Jadwal Mahasiswa

Student Id : 115090008

	Senin	Selasa	Rabu	Kamis	Jumat	Sabtu
07:00						
09:00		EL3413 TE-33-01 AAA B102			EL3213 TE-33-01 ABF B101	
11:00		TT3213 TE-33-01 AAK B101				
13:00	TT3113 TE-33-01 AFZ B102					
15:00		EL3113 TE-33-01 ALF B101			EL3911 TE-33-01 AAA C102	
17:00						

Students_schedule

Print

Export to csv

Show 20 entries

Search:

Day	Shift	Room	Subject Code	Subject Name	Class	Lecture
JUMAT	SHIFT 9	C102	EL3911	PRAKTIKUM TEKNIK ELEKTRO II	TE-33-01	AAA
JUMAT	SHIFT 6	B101	EL3213	MEKATRONIKA	TE-33-01	ABF
SELASA	SHIFT 9	B101	EL3113	MIKROKONTROLER	TE-33-01	ALF
SELASA	SHIFT 7	B101	TT3213	SISTEM KOMUNIKASI I	TE-33-01	AAK
SELASA	SHIFT 6	B102	EL3413	ELEKTRONIKA II	TE-33-01	AAA
SENIN	SHIFT 8	B102	TT3113	PENGOLAHAN SINYAL DIGITAL	TE-33-01	AFZ

Showing 1 to 6 of 6 entries

First Previous 1 Next Last

Kalender Akademik

Lokasi : Registrasi >> Jadwal >> Kalender Akademik

academic_calendar

Tipe Kegiatan : SEMUA

Keterangan : AGENDA AKADEMIK AGENDA KEMAHASISWAAN AGENDA NASIONAL DAN INSTITUSI

Hari Ini

Mei 2014

Bulan Minggu Hari

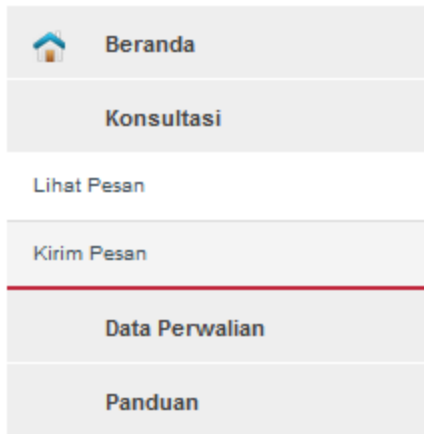
Sen	Sel	Rab	Kam	Jum	Sab	Ming
28	29	30	1	2	3	4
5	6	7	8	9	10	11

Langkah Menggunakan Aplikasi Perwalian



Buka
<https://igracias.telkomuniversity.ac.id>

Login menggunakan
username dan
password SSO
mahasiswa



Pilih **Aplikasi Perwalian** pada daftar aplikasi.

Berikut tampilan **menu Aplikasi Perwalian**.

Berikut Penjelasan masing-masing Sub-menu Aplikasi Perwalian:

Beranda



Lihat Pesan

Show entries

Search:

Dari	Subject	Tanggal
SYP	PERWALIAN	28-JAN-14
SYP	Upload Foto Akun i-Gracias	26-JAN-14
SYP	[PERWALIAN]	24-JAN-14
SYP	[Approval Registrasi]	21-JAN-14

Showing 1 to 4 of 4 entries

First Previous 1 Next Last

Filter
Private Message
Wali Update
Prodi Update
Wadek Update

Klik masing-masing **Judul Subject** untuk melihat detail pesan.

Filter Pesan berdasarkan **Pengirim**.

Kirim Pesan

Penerima :

Pilih

☐ Ke dosen wali ←

☐ Ke Kaprodi

Subjek :


Isi pesan :

Check list pada penerima pesan yang dituju.

Data Perwalian

Profil

Profil	Rencana Studi & Nilai	TAK	Kehadiran	Profiling Data
--------	-----------------------	-----	-----------	----------------



Nim	
Nama	
TTL	
AGAMA	ISLAM
Keluarga	
Alamat	
No Telp	
No Telp Ortu	
Asal Sekolah	data not found
Jalur Masuk	data not found
YAHOOEMAIL	
Kelas Asal	PCE-10-05
Beasiswa	
Lulus TPB	BELUM
Lulus TKII	BELUM
Lulus TKIII	BELUM
Lulus TKIV	BELUM

Rencana Studi & Nilai

Profil	Rencana Studi & Nilai	TAK	Kehadiran	Profiling Data
Histori Nilai XXXXXXXXXX Berdasarkan Kurikulum 2014				
Tampilkan Semua Tampilkan Hanya Rencana Studi Tampilkan Hanya Nilai				
Mata Kuliah		SKS	Jenis	Nilai
Tingkat 1				
BC 122 – Bahasa Inggris I (kur 2009)		2	PILIHAN	C
BC 132 – Bahasa Inggris II (kur 2009)		2	PILIHAN	C
BC 153 – Pendidikan Agama Islam (kur 2009)		3	PILIHAN	A
CE 012 – Proyek Teknik Komputer (kur 2009)		2	PILIHAN	B
CE 113 – Sistem Komputer (kur 2009)		3	PILIHAN	B
CE 122 – Sistem Operasi (kur 2009)		2	PILIHAN	C
CE 521 – Praktikum Sistem Operasi (kur 2009)		1	PILIHAN	A
IS 114 – Algoritma dan Pemrograman (kur 2009)		4	PILIHAN	A
IS 122 – Aplikasi Perkantoran Dan Praktikum (kur 2009)		2	PILIHAN	B
IS 132 – Pengantar Teknologi Informasi (kur 2009)		2	PILIHAN	A
IS 143 – Perancangan Basis Data (kur 2009)		3	PILIHAN	A
IS 162 – Pemrograman Berorientasi Obyek (kur 2009)		2	PILIHAN	B
IS 521 – Praktikum Pemrograman Berorientasi Objek (kur 2009)		1	PILIHAN	A
KU1034 – Pengembangan Profesional		4	PILIHAN	A

TAK

Profil	Rencana Studi & Nilai	TAK	Kehadiran	Profiling Data
2009	Ketua / Wakil sebagai Ketua / Wakil, Berperan aktif dalam organisasi kemahasiswaan UKM/LK			15
2010	Ketua / Wakil sebagai Ketua / Wakil, Berperan aktif dalam organisasi kemahasiswaan UKM/LK			15
2012	Presma/Wapresma/Ketua / wakil sebagai Presma/Wapresma/Ketua / wakil, Berperan aktif dalam organisasi kemahasiswaan BEM/DPM			20
2013	Presma/Wapresma/Ketua / wakil sebagai Presma/Wapresma/Ketua / wakil, Berperan aktif dalam organisasi kemahasiswaan BEM/DPM			20
2010	Anggota Divisi sebagai Anggota Divisi, Berperan aktif dalam organisasi kemahasiswaan UKM/LK			5
2014	Anggota Divisi sebagai Anggota Divisi, Berperan aktif dalam organisasi kemahasiswaan UKM/LK			5
2013	Anggota Divisi sebagai Anggota Divisi, Berperan aktif dalam organisasi kemahasiswaan UKM/LK			5
2012	asisten sebagai asisten, Asisten Dosen / Pementor Matakuliah MPAI 2011–2012			4
2012	asisten sebagai asisten, Asisten Dosen / Pementor Matakuliah MPAI Semester Ganjil 2012			4
2013	asisten sebagai asisten, Mentor Agama Islam (Ganjil TA 2011/2012)			4
2013	asisten sebagai asisten, Mentor Agama Islam (Genap TA 2011/2012)			4
2013	asisten sebagai asisten, Mentor Agama Islam (Ganjil TA 2012/2013)			4
2012	Anggota Divisi sebagai Anggota Divisi, BEM Semester I Periode 2010/2011			10
2012	Anggota Divisi sebagai Anggota Divisi, BEM Semester II Periode 2010/2011			10
2012	Staf Bidang sebagai Staf Bidang, School Of Leader 2011			4
2012	Sekretaris / bendahara / kbid sebagai Sekretaris / bendahara / kbid, Desa Teknologi (DETECH) 2011			8
2013	Ketua / wakil sebagai Ketua / wakil, Pengurus BEM Kabinet Kabisat 2012 Semester 1			10

Kehadiran

Profil	Rencana Studi & Nilai	TAK	Kehadiran	profiling_data	
Semester Genap Tahun Akademik 2013/2014					
No	Kode Mata Kuliah	Nama Mata Kuliah	Jumlah Kehadiran	Jumlah Pertemuan Kelas	Persentase Pertemuan
1	IFG444	TUGAS AKHIR II			0%
Semester Ganjil Tahun Akademik 2013/2014					
No	Kode Mata Kuliah	Nama Mata Kuliah	Jumlah Kehadiran	Jumlah Pertemuan Kelas	Persentase Pertemuan
1	CDG4G3	SISTEM PENDUKUNG PENGAMBILAN KEPUTUSAN	18	22	81.82%
2	IEG222	KEWIRAUSAHAAN	12	14	85.71%
3	CDG4D3	REKAYASA PENGEMBANGAN WEB	19	22	86.36%
4	IFG412	TUGAS AKHIR I (SEMINAR PROPOSAL)	5	5	100%
5	CDG4H3	KONSEP PENGEMBANGAN E-LEARNING	19	23	82.61%
6	CDG4M3	TOPIK KHUSUS SIDE 2	20	22	90.91%
Semester Genap Tahun Akademik 2012/2013					
No	Kode Mata Kuliah	Nama Mata Kuliah	Jumlah Kehadiran	Jumlah Pertemuan Kelas	Persentase Pertemuan
1	CSG3I1	PRAKTIKUM RPL:TEKNIK BERORIENTASI OBJEK	20	20	100%
2	CSG3J3	PEMODELAN SISTEM	23	25	92%
3	CSG3H3	RPL:TEKNIK BERORIENTASI OBJEK	18	20	90%
4	CSG3L3	SISTEM TERDISTRIBUSI	21	23	91.3%
5	CDG4B3	PERANCANGAN STRATEGIS SISTEM INFORMASI	20	22	90.91%
6	CSG3G3	KECERDASAN MESIN DAN ARTIFISIAL	17	20	85%
7	CNG4M3	SISTEM WAKTU NYATA	15	19	78.95%
8	MUG2D3	PROBABILITAS DAN STATISTIKA	20	22	90.91%
9	IFG3B2	KERJA PRAKTEK			0%

APLIKASI PRESENSI

Langkah Menggunakan Aplikasi Presensi

1



Buka
<https://igracias.telkomuniversity.ac.id>

Login menggunakan
username dan
password SSO
mahasiswa

2




Pilih **Aplikasi Presensi** pada
daftar aplikasi.

Berikut tampilan **menu**
Aplikasi Presensi.

Kehadiran

Lokasi : Presensi >> Kehadiran

Tahun Akademik Dan Semester : 2013/2014 - GENAP

 **Telkom University**

**Persentase Kehadiran Mahasiswa [REDACTED]
Semester Genap Tahun Ajaran 2013/2014**

No	Kode Mata Kuliah	Nama Mata Kuliah	Nama Mahasiswa	Jumlah Kehadiran	Jumlah Pertemuan Kelas	Persentase Pertemuan	Aksi
1	CNG4A3	JARINGAN KOMPUTER LANJUT (TELE-02-2013/2)	PANDU WIDIANTORO	10	10	100%	Detail
2	CSG3H3	RPL-TEKNIK BERORIENTASI OBJEK (IF-35-02)	PANDU WIDIANTORO	2	3	66.67%	Detail
3	CSG3K3	MANAJEMEN PROYEK ICT (IF-35-01)	PANDU WIDIANTORO	8	10	80%	Detail
4	CSG3L3	SISTEM TERDISTRIBUSI (IF-35-07)	PANDU WIDIANTORO	9	11	81.82%	Detail
5	HUG1G2	PANCASILA DAN KEWARGANEGARAAN (IF-34-G2)	PANDU WIDIANTORO	10	10	100%	Detail
6	IFG412	TUGAS AKHIR I (SEMINAR PROPOSAL) (PRODI-TELE)	PANDU WIDIANTORO	2	5	40%	Detail

Klik **Detail** untuk melihat detail kehadiran.

Langkah Menggunakan Aplikasi Elearning

1



Buka
<https://igracias.telkomuniversity.ac.id>

Login menggunakan
username dan
password SSO
mahasiswa

2



Pilih **Aplikasi Elearning** pada daftar aplikasi.

Berikut tampilan **menu Aplikasi Elearning**.

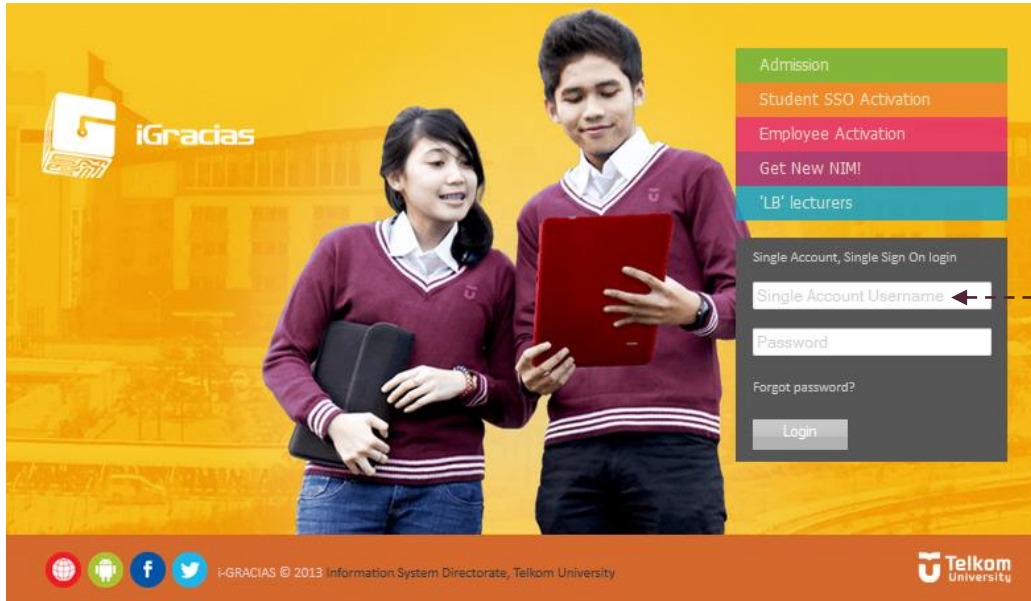
Go to Elearning



APLIKASI GELADI

Langkah Menggunakan Aplikasi Geladi

1



Buka
<https://igracias.telkomuniversity.ac.id>

Login menggunakan
username dan
password SSO
mahasiswa

2



Pilih **Aplikasi Geladi** pada daftar aplikasi.

Berikut tampilan **menu Aplikasi Geladi**.

Peserta Geladi

Pilih Lokasi sesuai lokasi geladi

--pick location--

Show 20 entries

Search:

NIM	studyprogram	Nama	Lokasi	No.HP
1103110036	SIGIT SEPTIANTO	WITEL TELKOM DI YOGYAKARTA	13-MAR-2013 07:02:00	in-quota(FIXED)
1101110109	MOHAMAD SAMUDRA	WITEL TELKOM JATENG TIMUR UTARA	13-MAR-2013 07:02:18	in-quota(FIXED)
1101110081	ALFIAN SUBIYAKTO	WITEL TELKOM JATIM SURAMADU	13-MAR-2013 07:02:35	in-quota(FIXED)
1101110116	ARANDO AZHAR JAUHARI	WITEL TELKOM JATENG UTARA	13-MAR-2013 07:02:43	in-quota(FIXED)
1101114284	TEDY GUMILANG SEJATI	WITEL TELKOM JATENG TIMUR UTARA	13-MAR-2013 07:02:54	in-quota(FIXED)
1101110100	MOH. FERY AKHSAN	WITEL TELKOM DI YOGYAKARTA	13-MAR-2013 07:03:03	in-quota(FIXED)
1102110107	NADYA	WITEL TELKOM JAKARTA BARAT	13-MAR-2013 07:03:14	in-quota(FIXED)
1101114304	ANTOMMY FACHRIZAL ARRAFI	WITEL TELKOM JATIM SURAMADU	13-MAR-2013 07:03:25	in-quota(FIXED)
1101114288	TUTI ADI TAMA NASUTION	WITEL TELKOM DI YOGYAKARTA	13-MAR-2013 07:03:25	in-quota(FIXED)

APLIKASI PENELITIAN

Langkah Menggunakan Aplikasi Penelitian

1



Buka
<https://igracias.telkomuniversity.ac.id>

Login menggunakan
username dan
password SSO
mahasiswa

2



Pilih **Aplikasi Penelitian** pada
daftar aplikasi.

Berikut tampilan **menu Aplikasi
Penelitian**.

Penelitian, Publikasi, dan Abdimas

Lokasi : Penelitian >> Acara >> Penelitian, Publikasi, dan Abdimas

















Daftar Kegiatan

Status : Aktif

Tipe : --Semua-- Filter berdasarkan tipe kegiatan

Show All entries

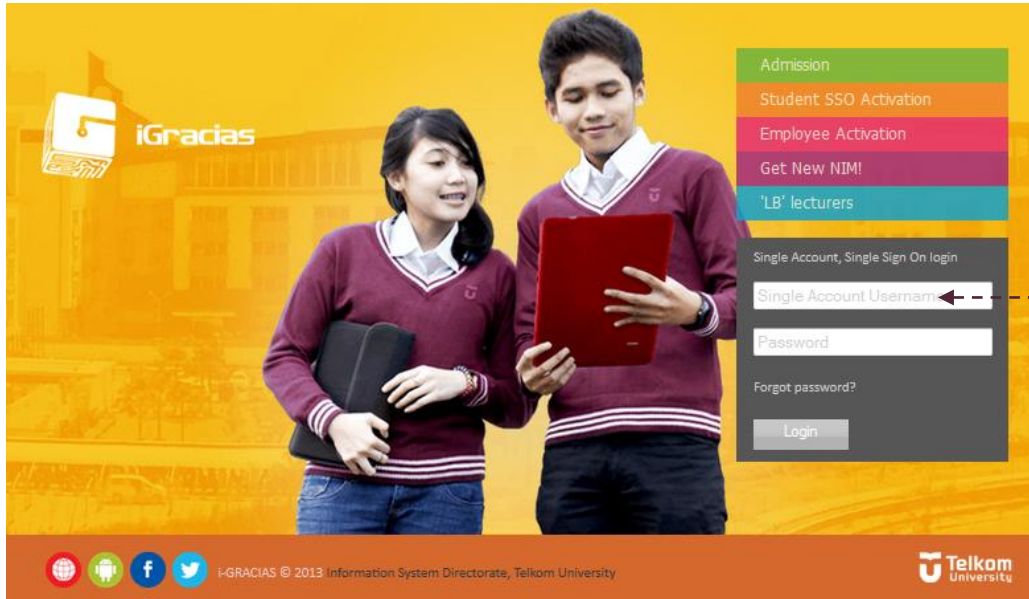
Klik untuk melihat jurnal yang telah di-upload

No	Nama Kegiatan	Tipe	Kurun Waktu	Deskripsi	start	end	Aksi
1	PENELITIAN HIBAH INTERNASIONAL 2014 (TAHAP II)	PENELITIAN-HIBAH INTERNASIONAL	2014	<p>Penelitian Hibah Internasional dimaksudka more	19-MAY-14	30-DEC-14	0  
2	PENELITIAN KEMITRAAN 2014 TAHAP II	PENELITIAN-KEMITRAAN	2014	<p>Penelitian kemitraan merupakan upaya untu more	19-MAY-14	30-DEC-14	0  
3	PENELITIAN DANA INTERNAL 2014 (TAHAP 2)	PENELITIAN-PDI	2014	<p>Program Penelitian Dana Internal dimaksud more	06-MAY-14	12-DEC-14	0  
4	PUBLIKASI PENELITIAN TRIWULAN II 2014	PUBLIKASI PENELITIAN	2014		01-APR-14	30-JUN-14	0  
5	PRA PROPOSAL PENELITIAN DIKTI	PENELITIAN-DIKTI	2014	<p>Kegiatan Pra Proposal Penel more	07-MAR-14	30-JUN-14	0  
6	PENELITIAN DANA MANDIRI 2014	PENELITIAN-DANA MANDIRI	2014	<p>Program Penelitian Dana Mandiri dimaksudk more	01-MAY-14	05-DEC-14	0  
7	PENELITIAN KEMITRAAN 2014	PENELITIAN-KEMITRAAN	2014	<p>Penelitian kemitraan merupakan upaya untu more	07-MAR-14	05-DEC-14	0  
8	PENELITIAN HIBAH INTERNASIONAL 2014	PENELITIAN-HIBAH INTERNASIONAL	2014	<p>Penelitian Hibah Internasional dimaksudka more	07-MAR-14	05-DEC-14	0  

Klik salah satu **Nama Kegiatan** untuk melihat detail kegiatan

Klik untuk melakukan submit proposal

Langkah Menggunakan Aplikasi TA/PA



Buka
<https://igracias.telkomuniversity.ac.id>

Login menggunakan
username dan
password SSO
mahasiswa



 TA/PA

 Beranda

Daftar TA/PA 

Status Mahasiswa TA/PA

Jadwal

Unduh Template 

Format TA/PA

User Manual

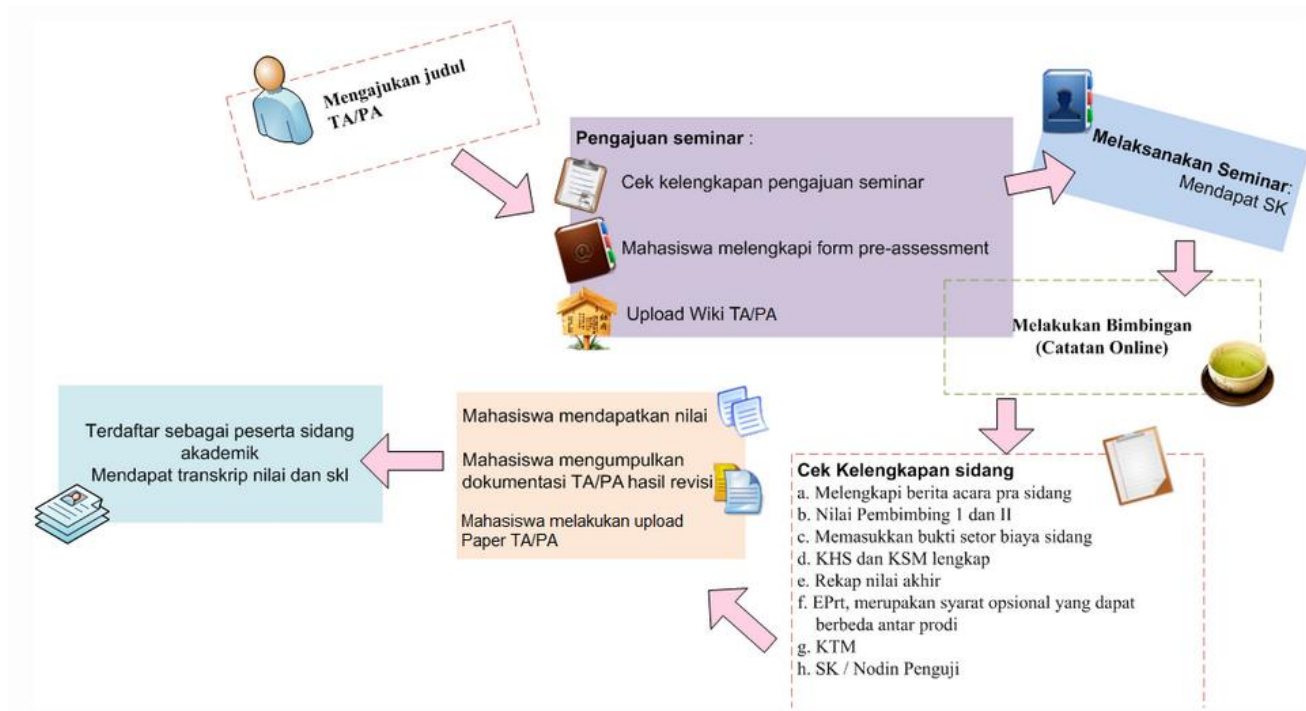
Paper 

Unggah Paper TA/PA

Pilih **Aplikasi TA/PA** pada daftar aplikasi.

Berikut tampilan **menu Aplikasi TA/PA**.

Beranda



Status Mahasiswa TA/PA

Tugas Akhir/Proyek Akhir

Pengajuan Seminar

 Cek kelengkapan seminar	 Formulir Pre-assesment	 Unggah dokumen ke wiki TA/PA	 Status Mahasiswa	 Lihat SK
--	--	---	--	---

Pengajuan Sidang

 Cek kelengkapan Sidang	 Riwayat bimbingan online	 Unggah revisi	 referensi
--	--	--	--

Pasca Sidang

 Unggah Paper
--

NIM : XXXXXXXXXX
 NAMA MAHASISWA : XXXXXXXXXXXXXXXXXXXX
 NAMA FAKULTAS : INFORMATIKA
 PROGRAM STUDI : S1
 JUDUL TUGAS AKHIR : Analisis dan Implementasi Fuzzy Support Vector Machine untuk Multiclass Klasifikasi Emosi Pada Twitter
 JUDUL TUGAS AKHIR (ENG) : test
 PEMBIMBING I : KUSUMA AYU LAKSITOWENING
 PEMBIMBING II : YANUAR FIRDAUS ARIE WIBOWO

INFORMASI SK

STATUS SK : SK belum dibuat
 NOMOR SK : -
 TANGGAL PENERBITAN : -
 TANGGAL BERAKHIR : -





STATUS TA/PA SEKARANG

No	Status	Progres	Tanggal	Keterangan
1	Telah mengumpulkan Pre-Assesment	-	-	-
2	Telah mengunggah dokumen ke WIKI	-	-	-
3	Telah diperiksa kelengkapan seminar proposal	-	-	-
4	Telah dijadwalkan seminar proposal	-	-	-
5	Telah diajukan SK	-	-	-
6	Telah diterbitkan SK	-	-	-
7	Telah diperiksa kelengkapan Pra-Sidang	-	-	-
8	Telah validasi nilai	-	-	-
9	Telah dijadwalkan sidang	-	-	-
10	Telah terbit nota dinas penguji	-	-	-
11	Telah mengumpulkan revisi	-	-	-
12	Telah diperiksa kelengkapan Pasca-Sidang	-	-	-
13	Telah lulus sidang akademik (yudisium)	-	-	-

Perubahan Terakhir :

Unggah Paper TA/PA

[illegible]

Review Manuscript		Document	File Name	Changed
		 download	2013 Feb - Icolpdf	06-05-2014 10:07:53
		 download	2013 Feb - Icolpdf	06-05-2014 10:07:37
Final Manuscript		Document	File Name	Changed
		Simpan		

Upload Paper
No file selected.

Paper Anda belum di-review.

Keterangan yang menjelaskan
Paper telah di-review dosen
pembimbing atau belum.

Langkah Menggunakan Aplikasi Ekuivalensi

1



Buka
<https://igracias.telkomuniversity.ac.id>

Login menggunakan
username dan
password SSO
mahasiswa

2



Pilih **Aplikasi Ekuivalensi** pada
daftar aplikasi.

Berikut tampilan **menu Aplikasi Ekuivalensi**.

Beranda

Alur Sistem Ekuivalensi



Langkah Menggunakan Aplikasi Nilai



Buka
<https://igracias.telkomuniversity.ac.id>

Login menggunakan
username dan
password SSO
mahasiswa



 Beranda
KHS
Lihat Nilai
Lihat Nilai Semester
Statistik Nilai
Pengajuan Status Akademik



Pilih **Aplikasi Nilai** pada daftar aplikasi.

Berikut tampilan **menu Aplikasi Nilai**.

Lihat Nilai

DATA NILAI

NIM	:		Tingkat I	:	38 SKS	Lulus tanggal	14-07-2011	IP :	3.22
Nama	:		Tingkat II	:	79 SKS	Belum lulus		IP :	3.28
Kelas	:	IF-34-05	Tingkat III	:	115 SKS	Belum lulus		IP :	3.35
Program Studi	:	S1 Teknik Informatika	Tingkat IV	:	142 SKS	Belum lulus		IP :	3.42
IPK	:	3.42	TAK	:	140				
SKS Total	:	142							

Klik untuk melihat detail TAK

Periode Akademik : - Semua -

Semester : - Semua -

Cetak Nilai Lengkap

Cetak Nilai Akhir

Show 20 entries

Search:

Kode Mata Kuliah	Nama Mata Kuliah	SKS	Periode Akademik	A	A-	AB	B+	B	B-	BC	C+	C	D	E	T	Status Aktif	Status Terakhir	
AA4822	GELADI	2	1112/2	A												Y	Y	
CDG4B3	PERANCANGAN STRATEGIS SISTEM INFORMASI	3	1213/2	A												Y	Y	
CDG4D3	REKAYASA PENGEMBANGAN WEB	3	1314/1	A												Y	Y	
CDG4G3	SISTEM PENDUKUNG PENGAMBILAN KEPUTUSAN	3	1314/1	A												Y	Y	

Klik untuk melihat detail komponen nilai

Lihat Detail Komponen Nilai

Show entries

Search:

Kode Mata Kuliah ▲	Nama Mata Kuliah ▶	SKS ▶	Periode Akademik ▶	A	A-	AB	B+	B	B-	BC	C+	C	D	E	T	Status Aktif	Status Terakhir	
AA4822	GELADI	2	1112/2	<input checked="" type="radio"/> A	<input type="radio"/>	<input type="radio"/>	<input type="radio"/>	<input type="radio"/>	<input type="radio"/>	<input type="radio"/>	<input type="radio"/>	<input type="radio"/>	<input type="radio"/>	<input type="radio"/>	<input type="radio"/>	Y	Y	<input checked="" type="radio"/>
CDG4B3	PERANCANGAN STRATEGIS SISTEM INFORMASI	3	1213/2	<input checked="" type="radio"/> A	<input type="radio"/>	<input type="radio"/>	<input type="radio"/>	<input type="radio"/>	<input type="radio"/>	<input type="radio"/>	<input type="radio"/>	<input type="radio"/>	<input type="radio"/>	<input type="radio"/>	<input type="radio"/>	Y	Y	<input type="radio"/>
<div> <div>KOMPETENSI1(10%) : 90</div> <div>KOMPETENSI2(10%) : 100</div> <div>KOMPETENSI3(30%) : 77.75</div> <div>KOMPETENSI4(30%) : 75</div> <div>KOMPETENSI5(20%) : 90</div> </div>																		

Klik untuk menyembunyikan detail **komponen nilai**

TAK Detail

DATA NILAI

Tingkat I	: 38 SKS	Lulus tanggal 14-07-2011	IP : 3.22
Tingkat II	: 79 SKS	Belum lulus	IP : 3.28
Tingkat III	: 115 SKS	Belum lulus	IP : 3.35
Tingkat IV	: 142 SKS	Belum lulus	IP : 3.42
TAK	: <u>140</u>		

Tak Detail

2011	Berperan aktif dalam mempromosikan IT Telkom sebagai Mudik Gratis, Presentasi KOMPILASI	5
	Berperan aktif sebagai peserta pada : sebagai pertemuan ilmiah / minat bakat(seminar), Seminar Keputrian Asrama Putri IT Telkom	2
	Berperan aktif sebagai peserta pada : sebagai pertemuan ilmiah / minat bakat(workshop), BUAS IF 2010	2
2010	Berperan aktif dalam organisasi kemahasiswaan UKM sebagai sebagai Staf bidang,	7
2010	Berperan aktif sebagai peserta pada : sebagai pertemuan ilmiah / minat bakat(workshop), Pelatihan Dreamweaver Kampoeng Teknologi 2010	2
2010	Berperan aktif sebagai peserta pada : sebagai pertemuan ilmiah / minat bakat(workshop), Chatting Chapter One	2
2011	Berperan aktif dalam mempromosikan IT Telkom sebagai Try Out Sekolah, TRY OUT KOMPILASI 2012	5
2010	Berperan aktif sebagai peserta pada : sebagai pertemuan ilmiah / minat bakat(seminar), Mind Mapping	2
2010	Berperan aktif sebagai peserta pada : sebagai pertemuan ilmiah / minat bakat(workshop), Seminar Kesehatan Putri	2
	Berperan aktif sebagai peserta pada : sebagai pertemuan ilmiah / minat bakat(seminar), Kedai Kesadaran	2
	Berperan aktif dalam mempromosikan IT Telkom sebagai Mudik Gratis, TO dan Briefing IT Telkom	5
	Berperan aktif sebagai peserta pada : sebagai pertemuan ilmiah / minat bakat(workshop), Pelatihan Pengenalan Dunia Internet Kampus	2
2011	Berperan aktif dalam organisasi kemahasiswaan UKM sebagai sebagai Anggota, Anggota UKM Djawa 2011/2012	4
	Berperan aktif sebagai peserta pada : sebagai pertemuan ilmiah / minat bakat(workshop), Curhat Bisnis	2

Cetak Nilai Lengkap

⚡ Cetak Nilai Lengkap ⚡ Cetak Nilai Akhir

Pilih Semester:

2010/2011 - GANJIL	cetak	Klik untuk mencetak nilai berdasarkan semester yang dipilih.
2010/2011 - GENAP	cetak	
2011/2012 - GANJIL	cetak	
2011/2012 - GENAP	cetak	
2012/2013 - GANJIL	cetak	
2012/2013 - GENAP	cetak	
2013/2014 - GANJIL	cetak	
2013/2014 - GENAP	cetak	
2014/2015 - GANJIL	cetak	
SEMUA SEMESTER	cetak	

Cetak Nilai Akhir

⚡ Cetak Nilai Lengkap ⚡ Cetak Nilai Akhir

Tampilkan semua	Klik untuk mencetak nilai berdasarkan mode yang dipilih.	Pilih mode:
Tampilkan hanya matakuliah yang lulus		
Tampilkan tiap tahap		

Print Out Nilai berdasarkan Semester



Telkom University
 Jl. Telekomunikasi No.1, Terusan Buah Batu
 Bandung 40257
 Indonesia
 Tel.62-22-756 4108,
 Fax.62-22 756 5200

DAFTAR NILAI HASIL STUDI MAHASISWA

NIM : 4103104182
 Nama : RIZKI ELISA NALAWATI S.T

Dosen Wali : SYP / SHINTA YULIA PUSPITASARI
 Program Studi : S1 Teknik Informatika

2010/2011 - GANJIL

Kode Mata Kuliah	Nama Mata Kuliah	Nama Mata Kuliah B. Inggris	SKS	Nilai
CS1113	PEMROGRAMAN KOMPUTER	COMPUTER PROGRAMMING	3	C
CS1911	PRAKTIKUM PEMROGRAMAN KOMPUTER	COMPUTER PROGRAMMING LAB	1	C
CS1931	PRAKTIKUM INTERNET	INTERNET LAB	1	B
DU1013	AGAMA ISLAM	ISLAMIC RELIGION	3	A
DU1113	BAHASA INDONESIA	INDONESIAN LANGUAGE	3	A
DU1132	BAHASA INGGRIS I (ACADEMIC WRITING)	ENGLISH I (ACADEMIC WRITING)	2	A
DU1312	PENGETAHUAN LINGKUNGAN	ENVIRONMENTAL SCIENCE	2	C
MA1114	KALKULUS I	CALCULUS I	4	B
TOTAL SKS			19	
IP			3.11	

Nilai kosong tidak akan diikutkan dalam perhitungan IP sedangkan nilai T tetap diikutkan dalam perhitungan IP

Pencetakan Daftar Nilai Mahasiswa pada tanggal 05 Juni 2014 pukul 16:02:10 oleh RIZKI ELISA NALAWATI S.T

DAFTAR NILAI AKHIR HASIL STUDI MAHASISWA

NIM : XXXXXXXXXX
 Nama : XXXXXXXXXX

Dosen Wali : SYP / SHINTA YULIA PUSPITASARI
 Program Studi : S1 Teknik Informatika

Mata Kuliah yang Lulus

Semester	Kode Mata Kuliah	Nama Mata Kuliah	Nama Mata Kuliah B. Inggris	SKS	Nilai
1	DU1013	AGAMA ISLAM	ISLAMIC RELIGION	3	A
1	CS1911	PRAKTIKUM PEMROGRAMAN KOMPUTER	COMPUTER PROGRAMMING LAB	1	C
1	DU1312	PENGETAHUAN LINGKUNGAN	ENVIROMENTAL SCIENCE	2	C
1	CS1931	PRAKTIKUM INTERNET	INTERNET LAB	1	B
1	DU1132	BAHASA INGGRIS I (ACADEMIC WRITING)	ENGLISH I (ACADEMIC WRITING)	2	A
1	CS1113	PEMROGRAMAN KOMPUTER	COMPUTER PROGRAMMING	3	C
1	DU1113	BAHASA INDONESIA	INDONESIAN LANGUAGE	3	A
1	MA1114	KALKULUS I	CALCULUS I	4	B
2	FI1901	PRAKTIKUM FISIKA	PHYSICS LAB	1	A
2	CS1043	INTERNET DAN BISNIS TELEKOMUNIKASI	INTERNET AND TELECOMMUNICATION BUSINESS	3	A
2	DU1142	BAHASA INGGRIS II (ENGLISH PRESENTATION)	ENGLISH II (ENGLISH PRESENTATION)	2	A
2	CS1013	PENGANTAR TEKNIK INFORMATIKA	INTRODUCTION TO INFORMATICS	3	C
2	MA1223	ALJABAR LINEAR	LINEAR ALGEBRA	3	B
2	FI1103	FISIKA	PHYSICS	3	C
2	MA1124	KALKULUS II	CALCULUS II	4	A
3	DU2113	BAHASA INGGRIS III	ENGLISH III	3	A

Lihat Nilai Semester

NIM : [REDACTED]	Tingkat I : 38 SKS	Lulus tanggal 14-07-2011	IP : 3.22
Nama : [REDACTED]	Tingkat II : 79 SKS	Belum lulus	IP : 3.28
Kelas : IF-34-05	Tingkat III : 115 SKS	Belum lulus	IP : 3.35
Program Studi : S1 Teknik Informatika	Tingkat IV : 142 SKS	Belum lulus	IP : 3.42
IPK : 3.42			
SKS Total : 142			

Filter komponen nilai berdasarkan semester tertentu

Semua Semester 1011 1 1011 2 1112 1 1112 2 1213 1 1213 2 1314 1 1314 2

Show 20 entries Search:

Kode Mata Kuliah ▲	Nama Mata Kuliah ▼	SKS ▼	Tahun Ajaran ▼	A	A-	AB	B+	B	B-	BC	C+	C	D	E	T
AA4822	GELADI	2	1112/2	<input checked="" type="radio"/> A	<input type="radio"/>	<input type="radio"/>	<input type="radio"/>	<input type="radio"/>	<input type="radio"/>	<input type="radio"/>	<input type="radio"/>	<input type="radio"/>	<input type="radio"/>	<input type="radio"/>	<input type="radio"/>
CDG4B3	PERANCANGAN STRATEGIS SISTEM INFORMASI	3	1213/2	<input checked="" type="radio"/> A	<input type="radio"/>	<input type="radio"/>	<input type="radio"/>	<input type="radio"/>	<input type="radio"/>	<input type="radio"/>	<input type="radio"/>	<input type="radio"/>	<input type="radio"/>	<input type="radio"/>	<input type="radio"/>
CDG4D3	REKAYASA PENGEMBANGAN WEB	3	1314/1	<input checked="" type="radio"/> A	<input type="radio"/>	<input type="radio"/>	<input type="radio"/>	<input type="radio"/>	<input type="radio"/>	<input type="radio"/>	<input type="radio"/>	<input type="radio"/>	<input type="radio"/>	<input type="radio"/>	<input type="radio"/>
CDG4G3	SISTEM PENDUKUNG PENGAMBILAN KEPUTUSAN	3	1314/1	<input checked="" type="radio"/> A	<input type="radio"/>	<input type="radio"/>	<input type="radio"/>	<input type="radio"/>	<input type="radio"/>	<input type="radio"/>	<input type="radio"/>	<input type="radio"/>	<input type="radio"/>	<input type="radio"/>	<input type="radio"/>
CDG4H3	KONSEP PENGEMBANGAN E-LEARNING	3	1314/1	<input checked="" type="radio"/> A	<input type="radio"/>	<input type="radio"/>	<input type="radio"/>	<input type="radio"/>	<input type="radio"/>	<input type="radio"/>	<input type="radio"/>	<input type="radio"/>	<input type="radio"/>	<input type="radio"/>	<input type="radio"/>
CDG4M3	TOPIK KHUSUS SIDE 2	3	1314/1	<input type="radio"/>	<input type="radio"/>	<input type="radio"/>	<input type="radio"/>	<input checked="" type="radio"/> B	<input type="radio"/>	<input type="radio"/>	<input type="radio"/>	<input type="radio"/>	<input type="radio"/>	<input type="radio"/>	<input type="radio"/>

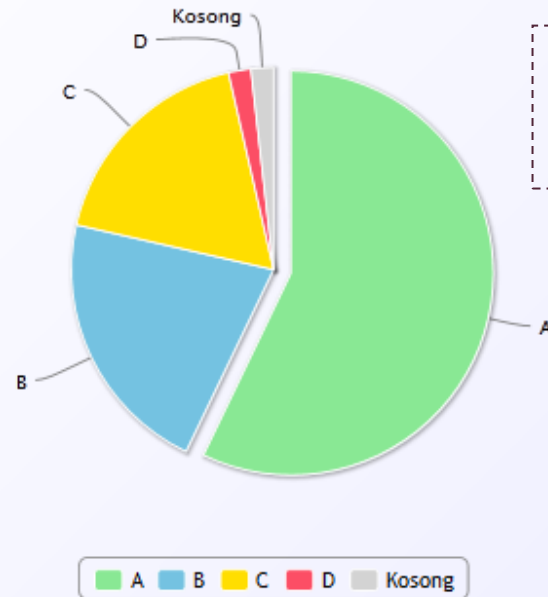
Statistik Nilai

NIM :
Nama Mahasiswa :
Tahun Angkatan : 2010
Nama Program Studi : S1 Teknik Informatika
IPK : 3.42
SKS Total : 142

Semua Semester 1011 1011 1112 1112 1213 1213 1314 1314 Indeks Prestasi

Filter statistik nilai berdasarkan semester tertentu

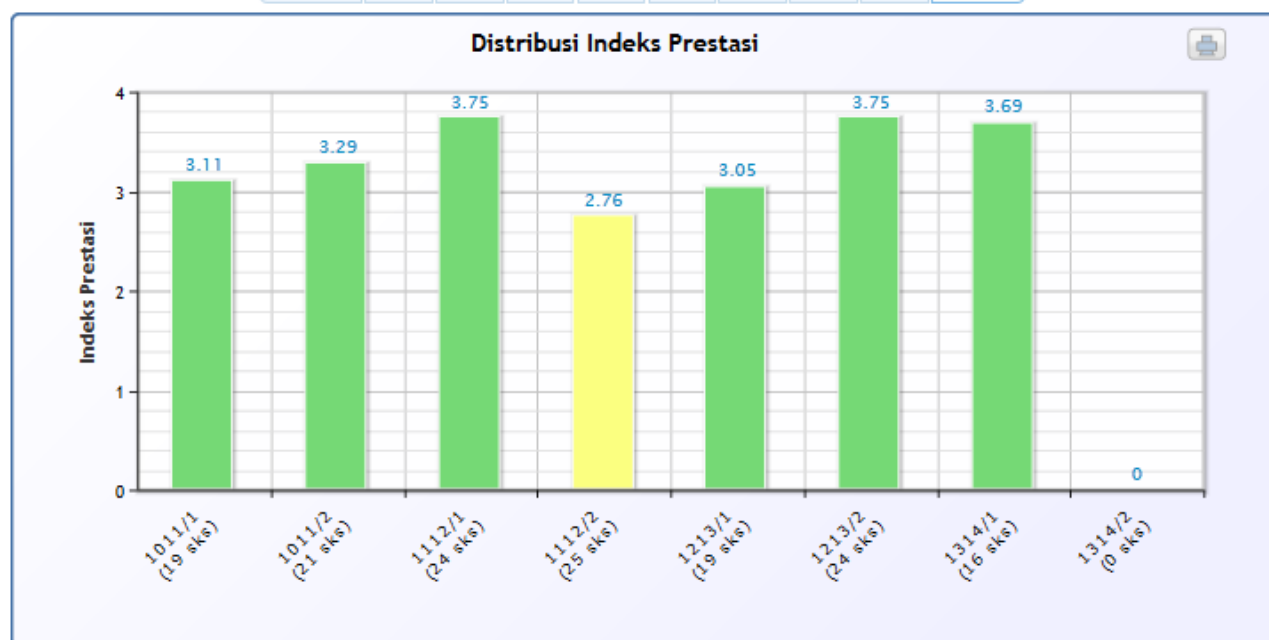
Statistik Nilai Indeks



Statistik Indeks Prestasi

NIM :
Nama Mahasiswa :
Tahun Angkatan : 2010
Nama Program Studi : S1 Teknik Informatika
IPK : 3.42
SKS Total : 142

Semua	1011	1011	1112	1112	1213	1213	1314	1314	Indeks
Semester	1	2	1	2	1	2	1	2	Prestasi



Pengajuan Status Akademik

DAFTAR NILAI AKHIR HASIL STUDI MAHASISWA				
NIM	:	<div style="background-color: red; width: 100px; height: 15px;"></div>	Dosen Wali	: SYP / SHINTA YULIA PUSPITASARI
Nama	:	<div style="background-color: red; width: 100px; height: 15px;"></div>	Program Studi	: S1 Teknik Informatika
Mata Kuliah yang Lulus				
Tahap 1:				
Semester 1				
No	Kode Mata Kuliah	Nama Mata Kuliah	SKS	Nilai
1	MA1114	KALKULUS I	4	B
2	DU1312	PENGETAHUAN LINGKUNGAN	2	C
3	DU1132	BAHASA INGGRIS I (ACADEMIC WRITING)	2	A
4	DU1113	BAHASA INDONESIA	3	A
5	DU1013	AGAMA ISLAM	3	A
6	CS1931	PRAKTIKUM INTERNET	1	B
7	CS1911	PRAKTIKUM PEMROGRAMAN KOMPUTER	1	C
8	CS1113	PEMROGRAMAN KOMPUTER	3	C
TOTAL SKS			19	
IP SEMESTER			3.11	
Semester 2				
No	Kode Mata Kuliah	Nama Mata Kuliah	SKS	Nilai
1	MA1223	ALJABAR LINEAR	3	B
2	MA1124	KALKULUS II	4	A
3	FI1901	PRAKTIKUM FISIKA	1	A
4	FI1103	FISIKA	3	C
5	DU1142	BAHASA INGGRIS II (ENGLISH PRESENTATION)	2	A
6	CS1043	INTERNET DAN BISNIS TELEKOMUNIKASI	3	A
7	CS1013	PENGANTAR TEKNIK INFORMATIKA	3	C
TOTAL SKS			19	
IP SEMESTER			3.21	
<div style="display: flex; justify-content: space-between;"> <div> Jml. SKS Tahap 1 : 38 Jml. Nilai Tahap 1 : 120 IP Tahap 1 : 3.16 </div> <div> Pengajuan status akademik tahap 1 sudah dilakukan pada tanggal 14-JUN-13 dan sudah diverifikasi oleh dosen wali pada tanggal 14-JUN-13 </div> </div>				

Tahap Pendaftaran Wisuda



Langkah Menggunakan Aplikasi Wisuda


1



Buka <https://igracias.telkomuniversity.ac.id>

Login menggunakan **username** dan **password SSO** mahasiswa

2



Pilih **Aplikasi Wisuda** pada daftar aplikasi.

Berikut tampilan **menu Aplikasi Wisuda**.





Sebelum melakukan pendaftaran wisuda, mahasiswa harus **mengisi kuisisioner** terlebih dahulu. Pilih **Pendaftaran** kemudian akan ada konfirmasi pengisian kuisisioner, pilih **link pengisian kuisisioner**.

Anda Belum Mengisi Kuisisioner Wisuda, Pendaftaran tidak akan di proses sebelum anda mengisi kuisisioner wisuda [Isi Kuisisioner Wisuda](#)

Kuisiener

Halaman ini akan menampilkan daftar kuesioner yang harus Anda isi.

Questionnaire List	Sum Of Question	Status	Action
Kuesiener Preferensi Pegawai YPT Periode 2011	30	Not Filled	

- (a) nama Kuesioner yang akan Anda isi
- (b) jumlah pertanyaan yang harus Anda jawab
- (c) Status kuesioner Anda. Ada 4 macam status yang akan muncul :
 - ▶ 'Belum mengisi', ini berarti Anda sama sekali belum menjawab pertanyaan yang diberikan
 - ▶ 'Belum selesai', ini berarti Anda sudah menjawab beberapa pertanyaan yang diajukan serta dapat mengubah jawaban yang sebelumnya sudah Anda pilih
 - ▶ 'Belum Apply', ini berarti Anda sudah menjawab semua pertanyaan dan belum meng-*apply* kuesioner serta dapat mengubah jawaban yang sebelumnya sudah Anda pilih
 - ▶ 'Selesai', ini berarti Anda sudah meng-*apply* kuesioner yang baru Anda jawab dan Anda tidak dapat mengubah lagi jawaban yang sudah Anda pilih
- (d) Tombol menyesuaikan dengan status kuesioner Anda
 - ▶  Belum mengisi
 - ▶  Belum selesai
 - ▶  Belum Apply
 - ▶  Selesai

Pendaftaran


additional_graduation_data


TAK Poin : [Ambil Data TAK dari bk.itelkom.ac.id](#)

Score EPRT/TOEFL :

Pesan singkat yang ingin anda ucapkan 115 karakter :)
kepada Orang tua/Suami/Istri
-Pagi yang sudah menanti
Via sms dan ditampilkan saat acara wisuda nanti :

Kejuaraan atau kompetisi yang pernah di ikuti (Kosongkan jika tidak ada) :

Formal Foto
(jpg huruf kecil, max 1.5MB) :  [Browse...](#)

Non Formal Foto (free style)
Akan di tampilkan pada slide wisuda
(jpg huruf kecil, max 1.5MB) :  [Browse...](#)

[register_graduation](#)

Lengkapi data pendaftaran wisuda yang tersedia dengan baik

Submit Data Wisuda dengan menekan tombol **Register Graduation**

Ketika data wisuda telah valid dan tersimpan didalam sistem, maka akan muncul beberapa tombol berikut:

[Update Data Registrasi Wisuda](#)

[Cetak Form Pendaftaran Wisuda](#)


Cetak Bukti Pengisian Data Wisuda

Update Data Registrasi Wisuda

= Fitur ini untuk mengubah data registrasi wisuda yang telah disubmit

Cetak Form Pendaftaran Wisuda

= Fitur ini untuk mencetak **Data Pendaftaran Wisuda** (hasil pengisian data pendaftaran wisuda online). Berkas ini yang akan diserahkan ke **Bagian Administrasi Akademik (BAA)** masing-masing fakultas.

	UNIVERSITAS TELKOM	No. Formulir	
	JL. Telekomunikasi No. 1 Terusan Buah Batu Bandung 40257	No. Revisi	01
	FORMULIR PENDAFTARAN WISUDA	Berlaku Efektif	22 Oktober 2013
		Hal.	1 dari 1

FORMULIR PENDAFTARAN WISUDA (DISISI DENGAN HURUF CETAK)

NAMA :
 NIM :
 JURUSAN & PROG. STUDI : S1 Teknik Informatika
 TEMPAT & TGL LAHIR : Sragen, 05/10/1989
 ALAMAT ORANG TUA/ASAL : Jambean Rt 10/rw 02. Kr.waru, Plupuh, Sragen KAB. SRAGEN JAWA TENGAH 57283
 Telepon : 085725078751 , Mobile Phone 085725078751
 E-mail : ika.ari.wijayanti@gmail.com

NAMA PEMBIMBING THESIS/T.A./P.A. : 1. BEDY PURNAMA, S.Si., M.T.
 2. HERTOG NUGROHO, IR., MT., Ph.D
 JUDUL THESIS/T.A./P.A. : Klasifikasi Daun Teh Menggunakan PCA dan Wavelet

PERSYARATAN

- Bebas Perpustakaan sesuai aturan Perpustakaan Fakultas (.....)
- Bebas Biaya Pendidikan (Bagian Keuangan Fakultas) (.....)
- Pas Photo ukuran 3x4 Berwarna (Full Color) 2 buah
4x6 hitam putih non polaroid (4 buah) (.....)
- Bukti Setor Biaya Pendaftaran Wisuda (dari Bank) (.....)
- Photo copy Sertifikat TOEFL/EPt (.....)
- Rekomendasi Prodi, Tgl. Sid. Akademik 18-JUL-13 IPK: 3.27 (.....)
- Input Biodata Pendaftaran Wisuda, Up-load Pas Foto Formal dan Non-Formal di I-Gracias(igracias.telkomuniversity.ac.id)
Mohon diisi dengan lengkap dan benar, Biodata ini dipergunakan untuk Buku Wisudawan/wati (.....)
- Menjadi Anggota CDC Sesuai aturan Fakultas (.....)
- Memenuhi skor minimal Transkrip Aktivitas Kemahasiswaan TAK(sesuai aturan fakultas) (.....)

Catatan

Pas photo formal :
 Pria : Pas Foto memakai jas dan berdasi (d disesuaikan dengan pas foto ijazah), background dan warna jas terang
 Wanita : Pas Foto memakai pakaian nasional (d disesuaikan dengan pas foto ijazah)
 Pas photo Non-Formal:
 Pria dan Wanita : bebas, rapi, sopan





Tahap 2 : Validasi Pembayaran Wisuda

Salah satu persyaratan mengikuti wisuda yaitu membayar administrasi wisuda sesuai dengan jumlah yang telah ditentukan. Mahasiswa dapat melakukan validasi pembayaran wisuda ke **Bagian Keuangan Masing-masing Fakultas**, dengan menyerahkan **bukti setor biaya pendaftaran (dari Bank)**.



Tahap 3 : Approve Pendaftaran oleh BAA

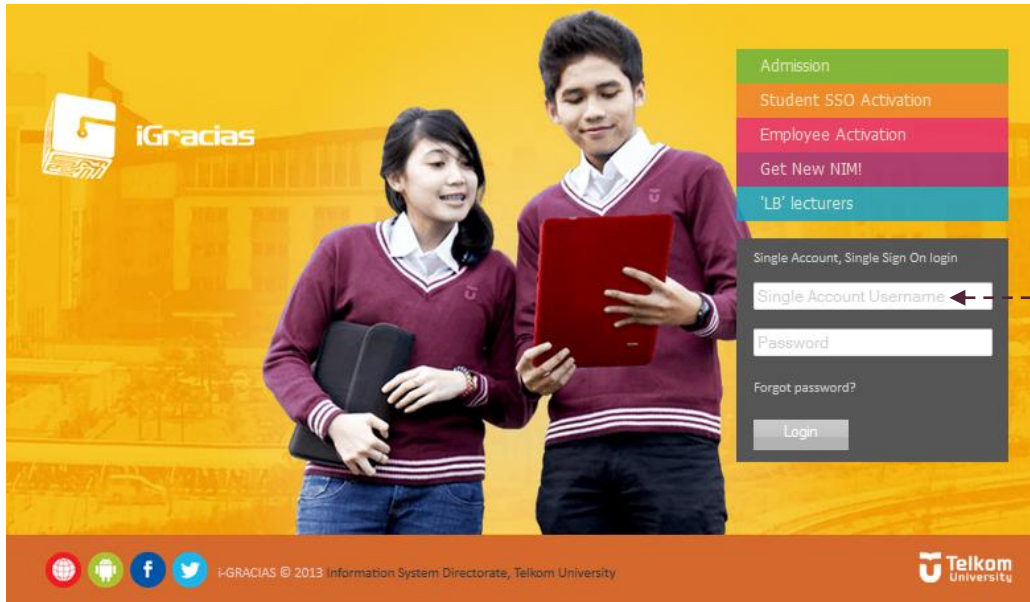
Tahapan terakhir yang harus dilalui mahasiswa yaitu mendapatkan persetujuan mengikuti wisuda oleh BAA, dengan syarat yaitu:

1. Mahasiswa menyerahkan formulir pendaftaran wisuda yang disediakan BAA masing-masing fakultas
2. Mahasiswa mengisi kuisioner, melengkapi data pendaftaran wisuda online dan menyerahkan berkas pendaftaran wisuda online
3. Mahasiswa melengkapi persyaratan lain yang tertera dalam berkas pendaftaran wisuda online (termasuk validasi pembayaran wisuda)

Semua berkas diserahkan ke BAA masing-masing fakultas sesuai jadwal pendaftaran wisuda yang telah ditetapkan.

Langkah Menggunakan Aplikasi Manajemen Survey

1



Buka
<https://igracias.telkomuniversity.ac.id>

Login menggunakan
username dan
password SSO
mahasiswa

2



Pilih **Aplikasi Manajemen Survey**
pada daftar aplikasi.

Berikut tampilan **menu Aplikasi
Manajemen Survey**.